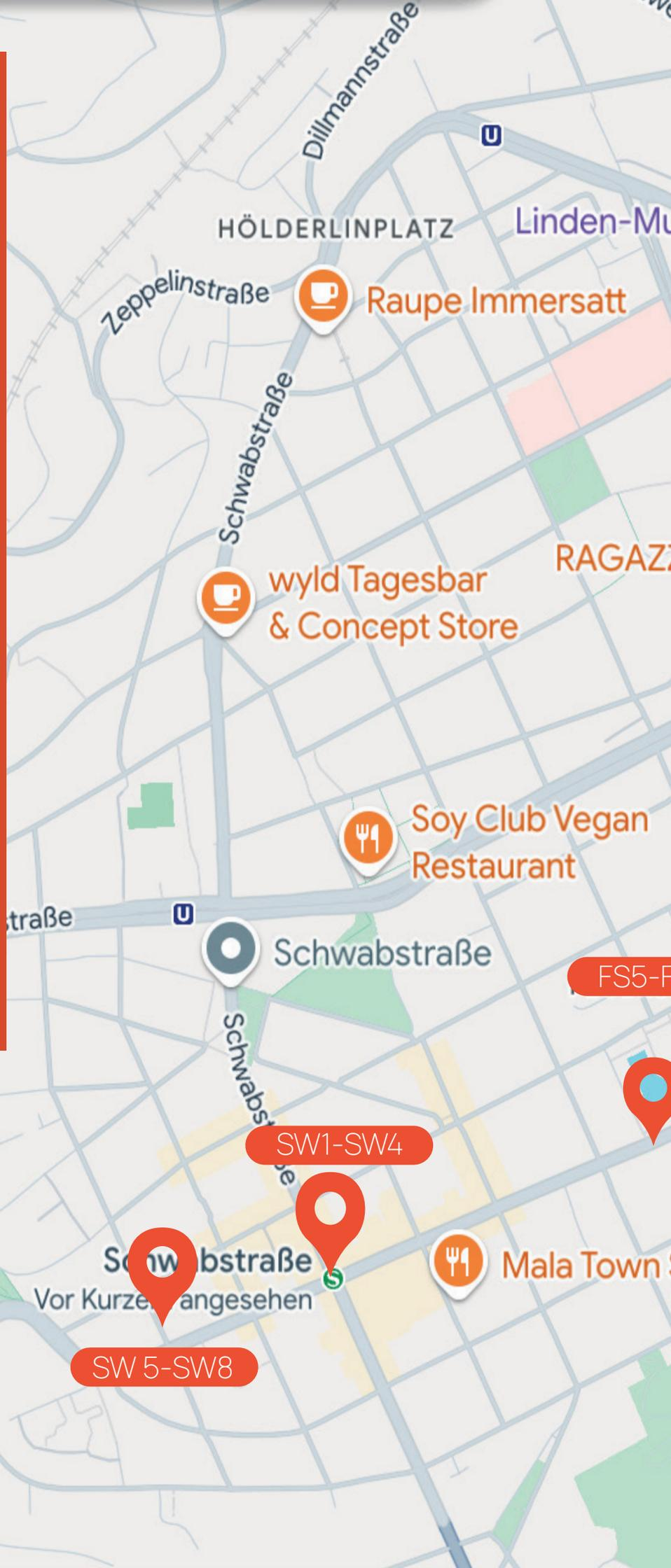
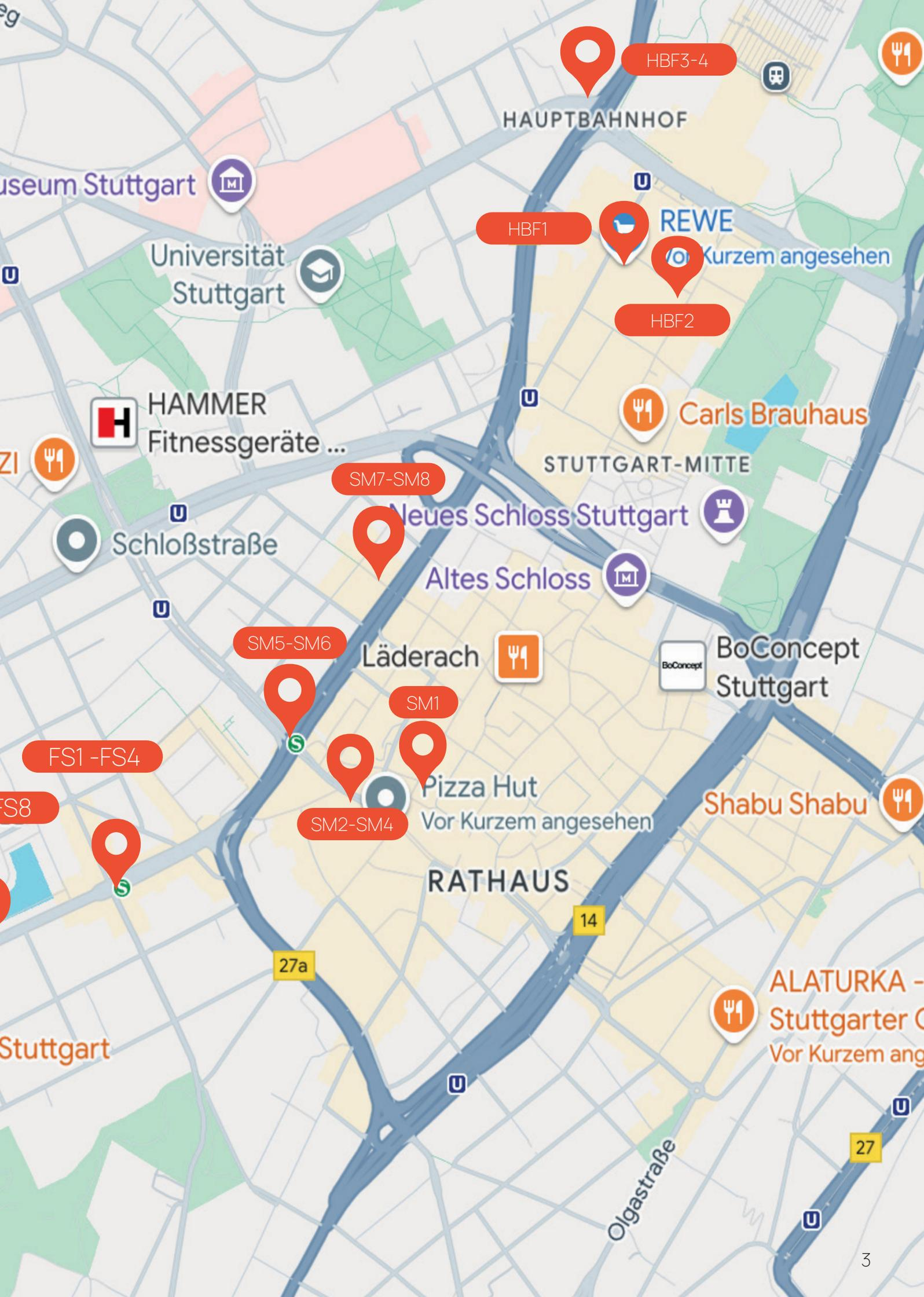


HBF1	-	Seite 6-7
HBF2	-	Seite 8-9
HBF3	-	Seite 10-11
HBF4	-	Seite 12-13
SM1	-	Seite 16-17
SM2	-	Seite 18-19
SM3	-	Seite 20-21
SM4	-	Seite 22-23
SM5	-	Seite 24-25
SM6	-	Seite 26-27
SM7	-	Seite 28-29
SM8	-	Seite 30-31
SM9	-	Seite 32-33
SM10	-	Seite 34-35
FS1	-	Seite 38-39
FS2	-	Seite 40-41
FS3	-	Seite 42-43
FS4	-	Seite 44-45
FS5	-	Seite 46-47
FS6	-	Seite 48-49
SW1	-	Seite 52-53
SW2	-	Seite 54-55
SW3	-	Seite 56-57
SW4	-	Seite 58-59
SW5	-	Seite 60-61
SW6	-	Seite 62-63
SW7	-	Seite 64-65
SW8	-	Seite 66-67
WB	-	Seite 70-71





HAUPTBAHNHOF

Museum Stuttgart

Universität Stuttgart

HAMMER Fitnessgeräte ...

Schloßstraße

SM7-SM8

Neues Schloss Stuttgart

Altes Schloss

Läderach

SM5-SM6

SM1

FS1-FS4

Pizza Hut

SM2-SM4

Vor Kurzem angesehen

RATHAUS

Shabu Shabu

27a

14

Stuttgart

ALATURKA - Stuttgarter C Vor Kurzem ang

Olgastraße

27

HAUPTBAHNHOF



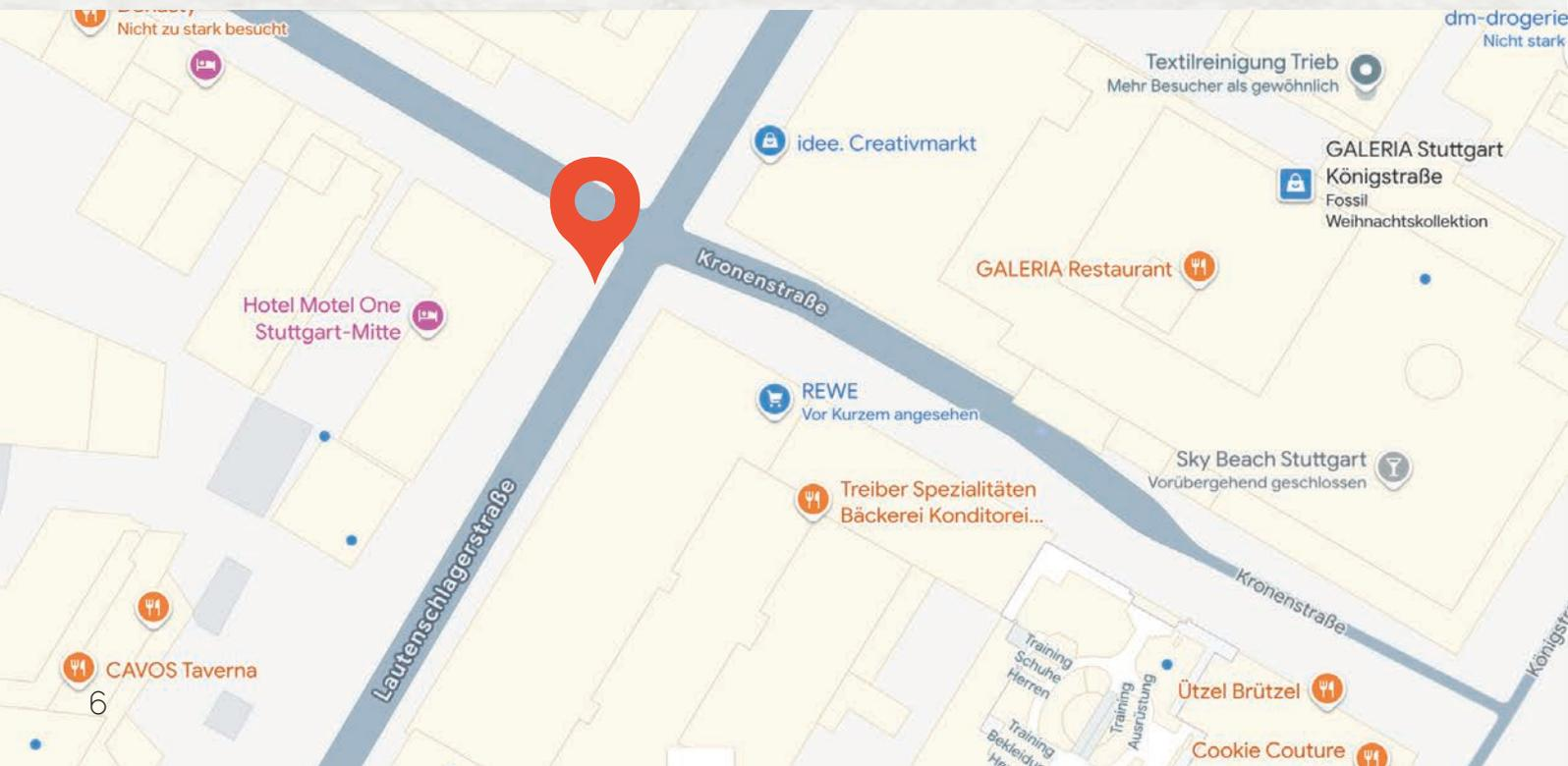




Säule HBF1.1



Säule HBF1.2





Säule
HBF1.3



Säule
HBF1.4

i

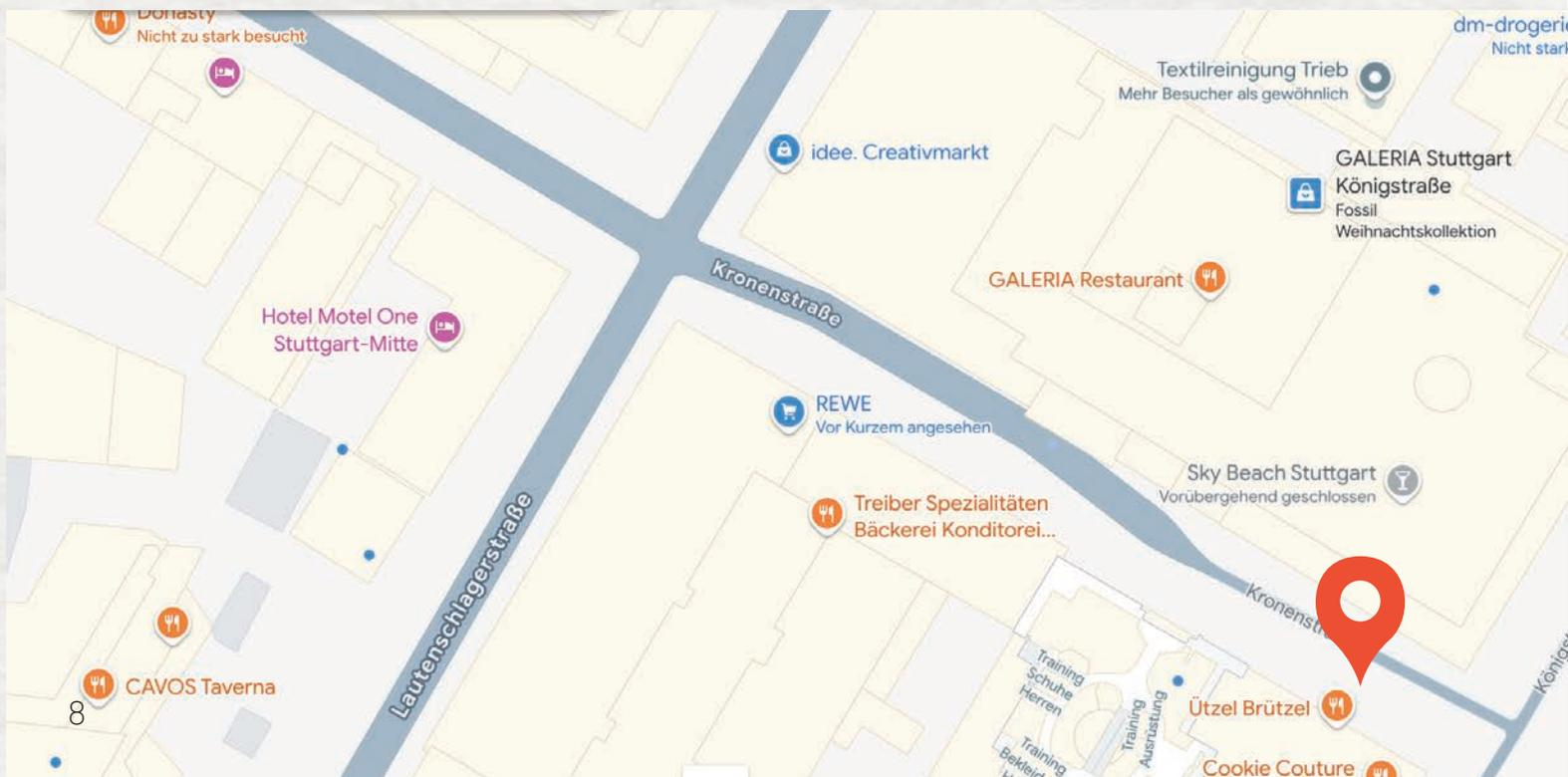
Der Stuttgarter Hauptbahnhof ist das zentrale Verkehrskreuz der Region und ein bedeutender Standort für Geschäft und Wirtschaft. Mit **täglich über 200.000 Reisenden und einer direkten Anbindung an nationale und internationale Zugverbindungen** bietet er eine hohe Erreichbarkeit und Sichtbarkeit für Unternehmen. Die Umgebung des Hauptbahnhofs ist geprägt von modernen **Bürogebäuden, Einkaufszentren und erstklassigen Hotels**, was ihn zu einem bevorzugten Standort für Meetings und Geschäftsveranstaltungen macht. Zudem sorgt die Nähe zu wichtigen Autobahnen und öffentlichen Verkehrsmitteln für eine hervorragende Anbindung an die gesamte Metropolregion Stuttgart.



Säule
HBF2.1



Säule
HBF2.2





Säule
HBF2.3

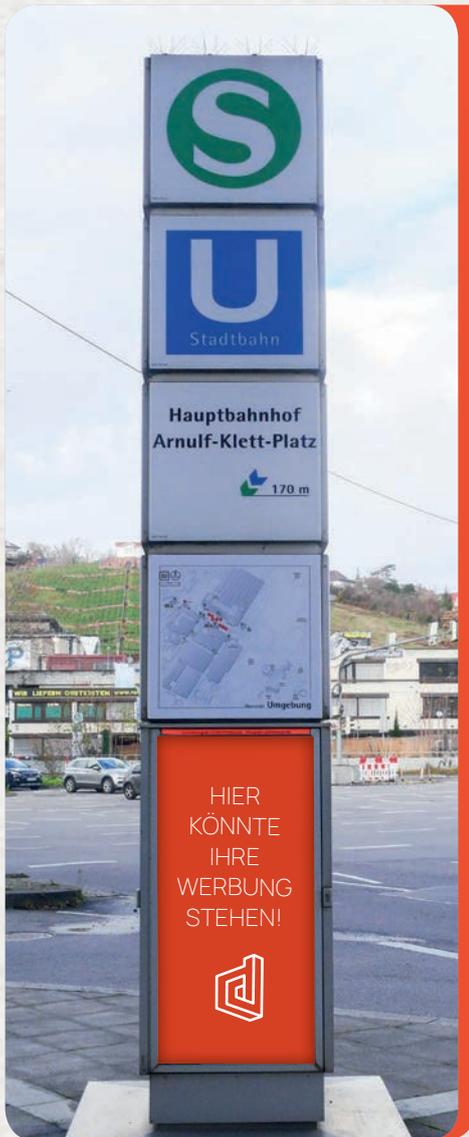


Säule
HBF2.4

i

Der Stuttgarter Hauptbahnhof ist das zentrale Verkehrskreuz der Region und ein bedeutender Standort für Geschäft und Wirtschaft. Mit **täglich über 200.000 Reisenden und einer direkten Anbindung an nationale und internationale Zugverbindungen** bietet er eine hohe Erreichbarkeit und Sichtbarkeit für Unternehmen. Die Umgebung des Hauptbahnhofs ist geprägt von modernen **Bürogebäuden, Einkaufszentren und erstklassigen Hotels**, was ihn zu einem bevorzugten Standort für Meetings und Geschäftsveranstaltungen macht. Zudem sorgt die Nähe zu wichtigen Autobahnen und öffentlichen Verkehrsmitteln für eine hervorragende Anbindung an die gesamte Metropolregion Stuttgart.

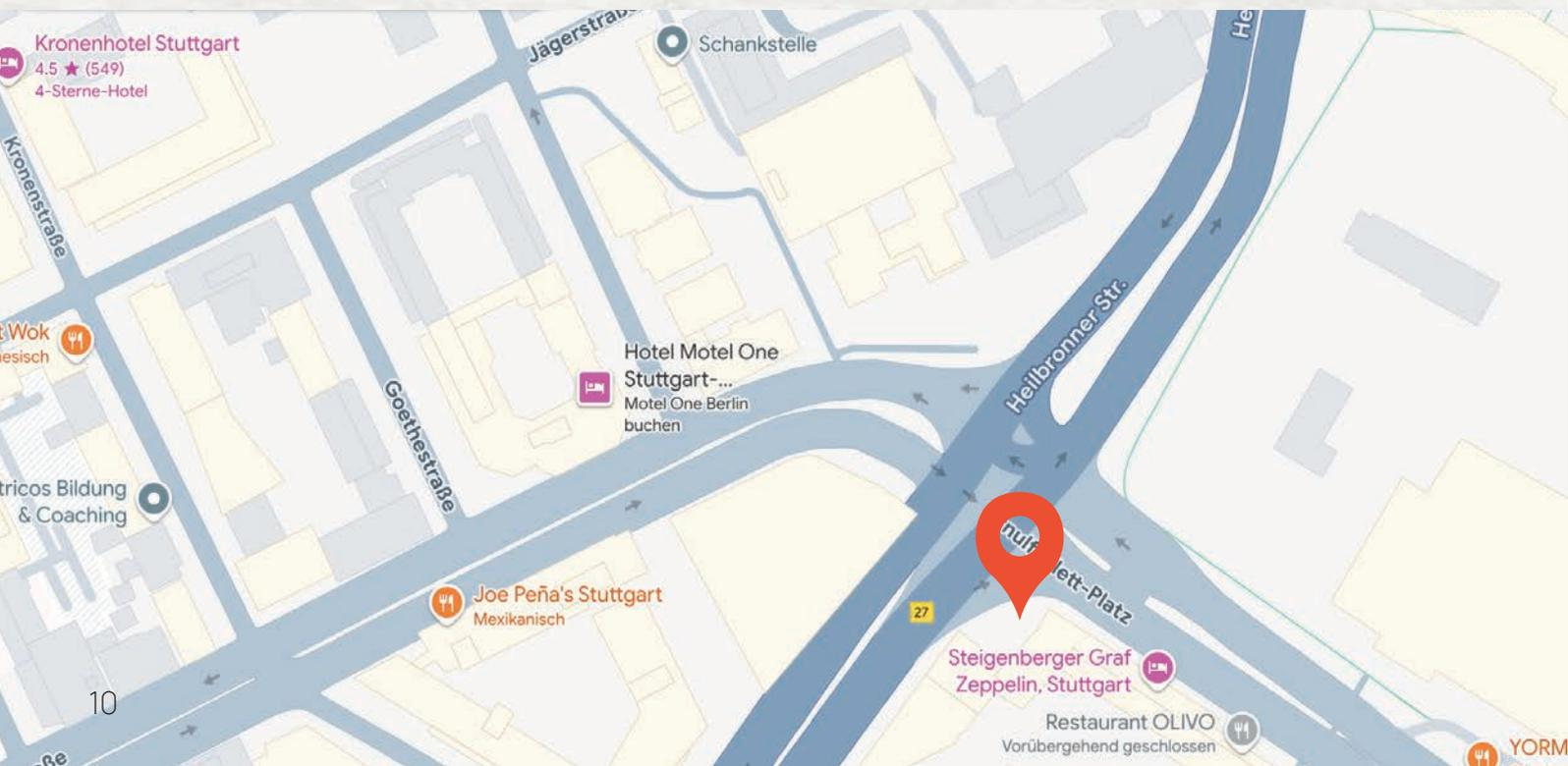
ARNULF-KLETT-PLATZ, HAUPTBAHNHOF, 70173 STUTTGART



Säule
HBF3.1

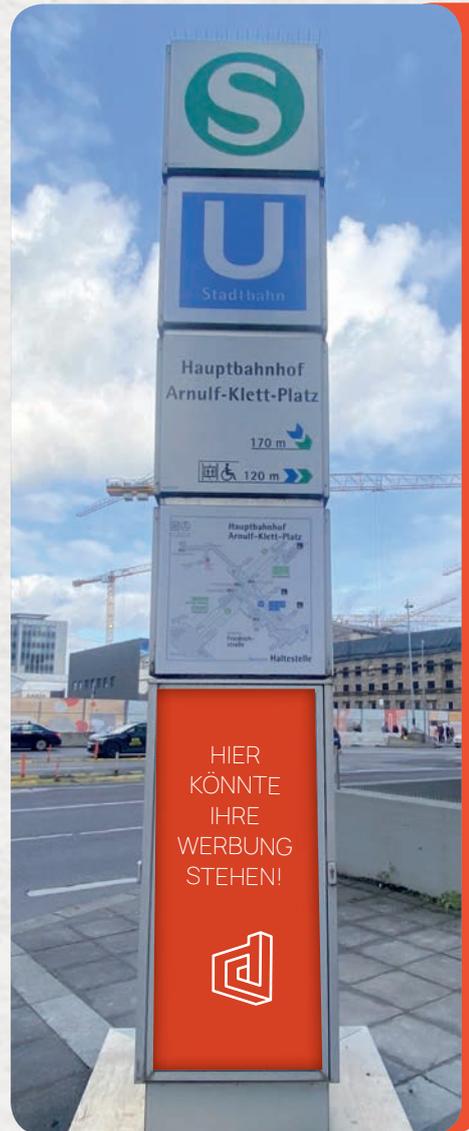


Säule
HBF3.2





Säule
HBF3.3



Säule
HBF3.4

i

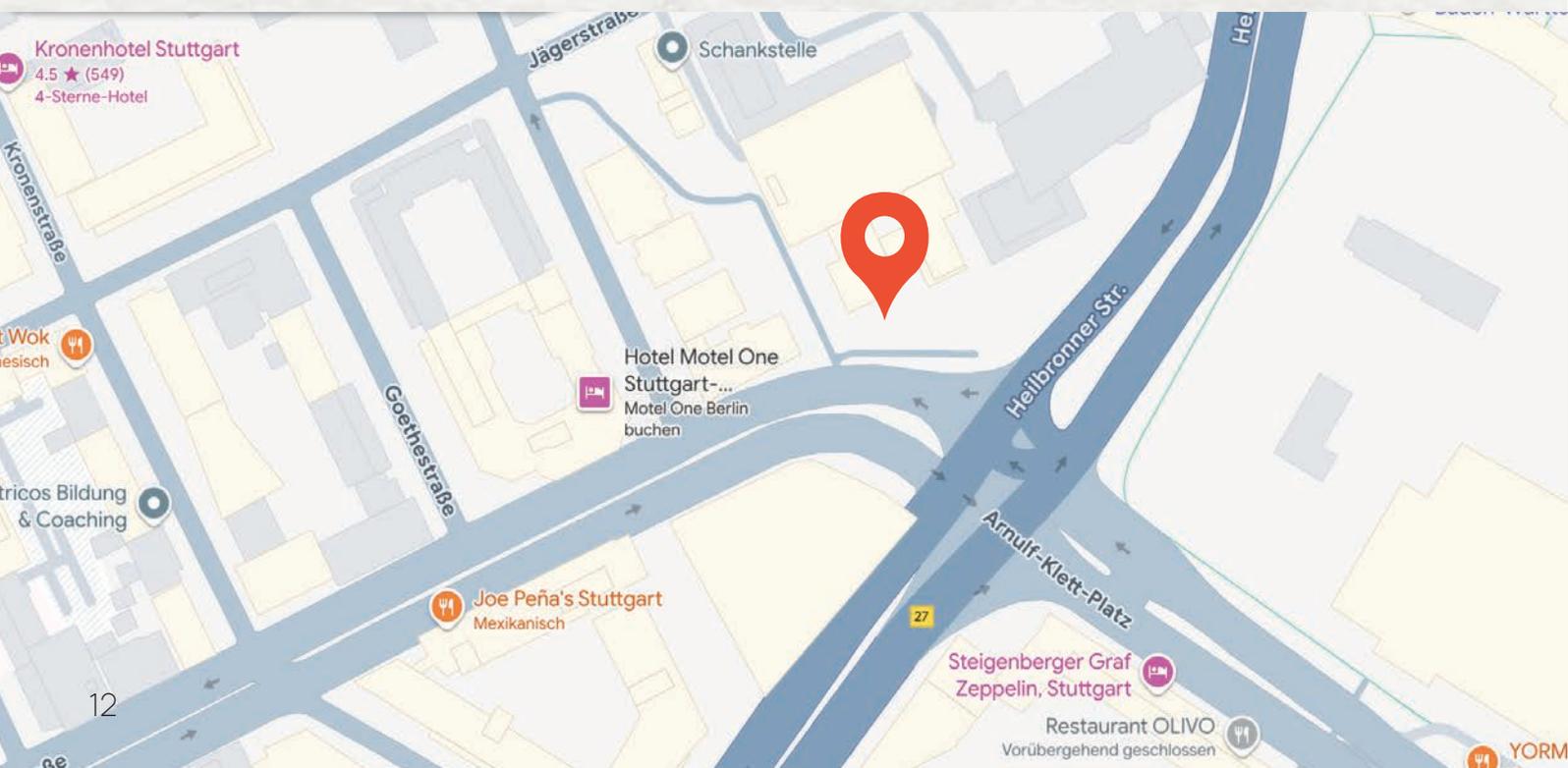
Der Stuttgarter Hauptbahnhof ist das zentrale Verkehrskreuz der Region und ein bedeutender Standort für Geschäft und Wirtschaft. Mit **täglich über 200.000 Reisenden und einer direkten Anbindung an nationale und internationale Zugverbindungen** bietet er eine hohe Erreichbarkeit und Sichtbarkeit für Unternehmen. Die Umgebung des Hauptbahnhofs ist geprägt von modernen **Bürogebäuden, Einkaufszentren und erstklassigen Hotels**, was ihn zu einem bevorzugten Standort für Meetings und Geschäftsveranstaltungen macht. Zudem sorgt die Nähe zu wichtigen Autobahnen und öffentlichen Verkehrsmitteln für eine hervorragende Anbindung an die gesamte Metropolregion Stuttgart.



Säule HBF4.1



Säule HBF4.2





Säule
HBF4.3





Säule
HBF4.4

i

Der Stuttgarter Hauptbahnhof ist das zentrale Verkehrskreuz der Region und ein bedeutender Standort für Geschäft und Wirtschaft. Mit **täglich über 200.000 Reisenden und einer direkten Anbindung an nationale und internationale Zugverbindungen** bietet er eine hohe Erreichbarkeit und Sichtbarkeit für Unternehmen. Die Umgebung des Hauptbahnhofs ist geprägt von modernen **Bürogebäuden, Einkaufszentren und erstklassigen Hotels**, was ihn zu einem bevorzugten Standort für Meetings und Geschäftsveranstaltungen macht. Zudem sorgt die Nähe zu wichtigen Autobahnen und öffentlichen Verkehrsmitteln für eine hervorragende Anbindung an die gesamte Metropolregion Stuttgart.

STADTMITTE





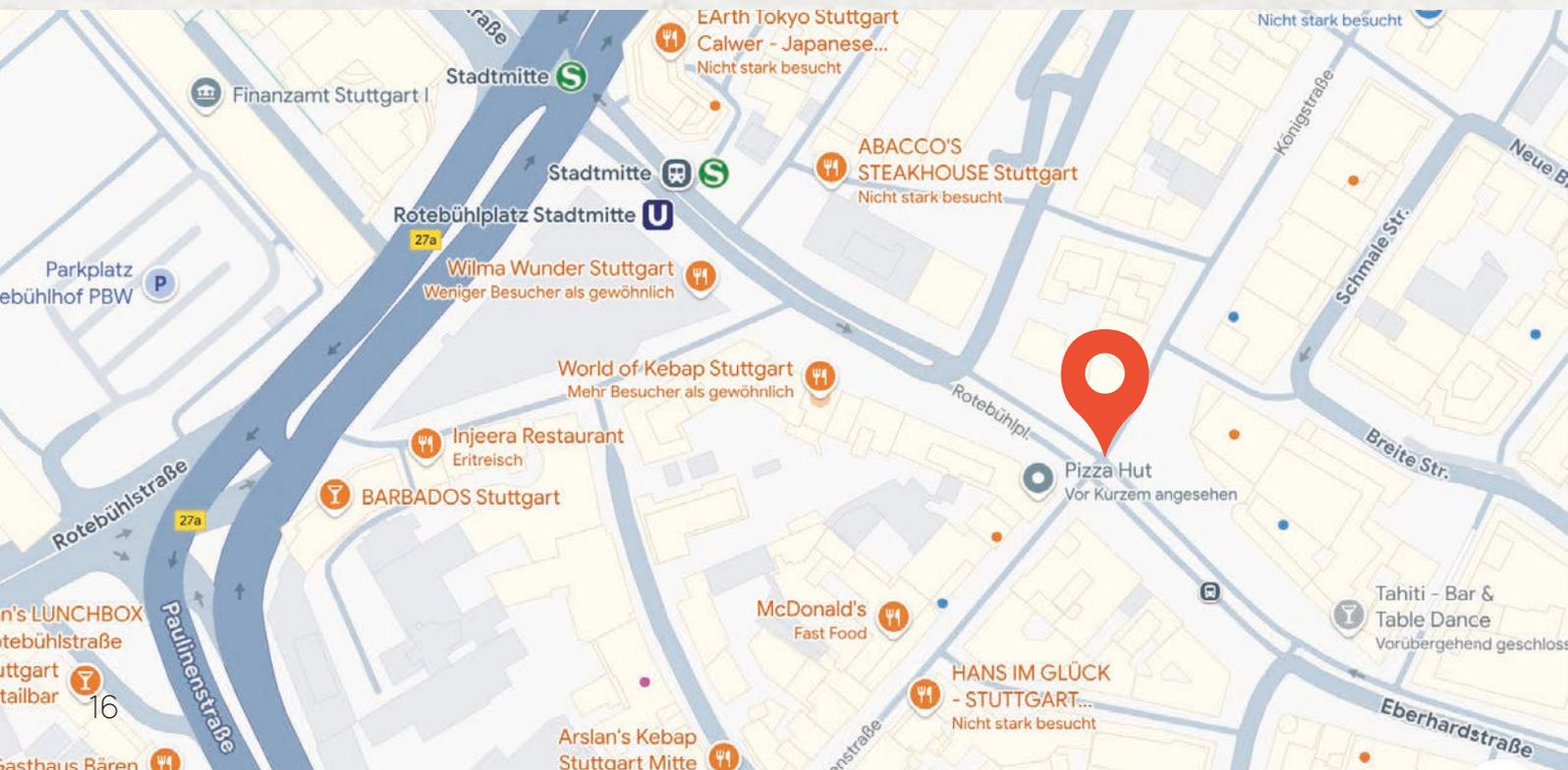
KÖNIGSTRASSE, STADTMITTE, 70173 STUTT GART



Säule SM1.1



Säule SM1.2





Säule
SM1.3



Säule
SM1.4

i

Der Rotebühlplatz/Stadtmitt ist einer der meistfrequentierten Verkehrsknotenpunkte Stuttgarts mit **über 30.000 Passanten täglich** und direkter Anbindung an zentrale Einkaufsstraßen und Kulturangebote.

Unsere Werbeflächen auf den Säulen der S-Bahnhaltestelle erreichen **80% der ÖPNV-Nutzer**, darunter Pendler, Studierende und Besucher. Platzieren Sie Ihre Botschaft an diesem Hotspot und sichern Sie maximale Aufmerksamkeit mitten im Herzen der Stadt! Durch die hohe Frequenz und die zentrale Lage ist Ihre Werbung besonders nachhaltig und erzielt eine große Reichweite. Nutzen Sie diese einmalige Gelegenheit, um Ihr Unternehmen oder Produkt direkt bei einer breiten Zielgruppe ins Bewusstsein zu rufen.

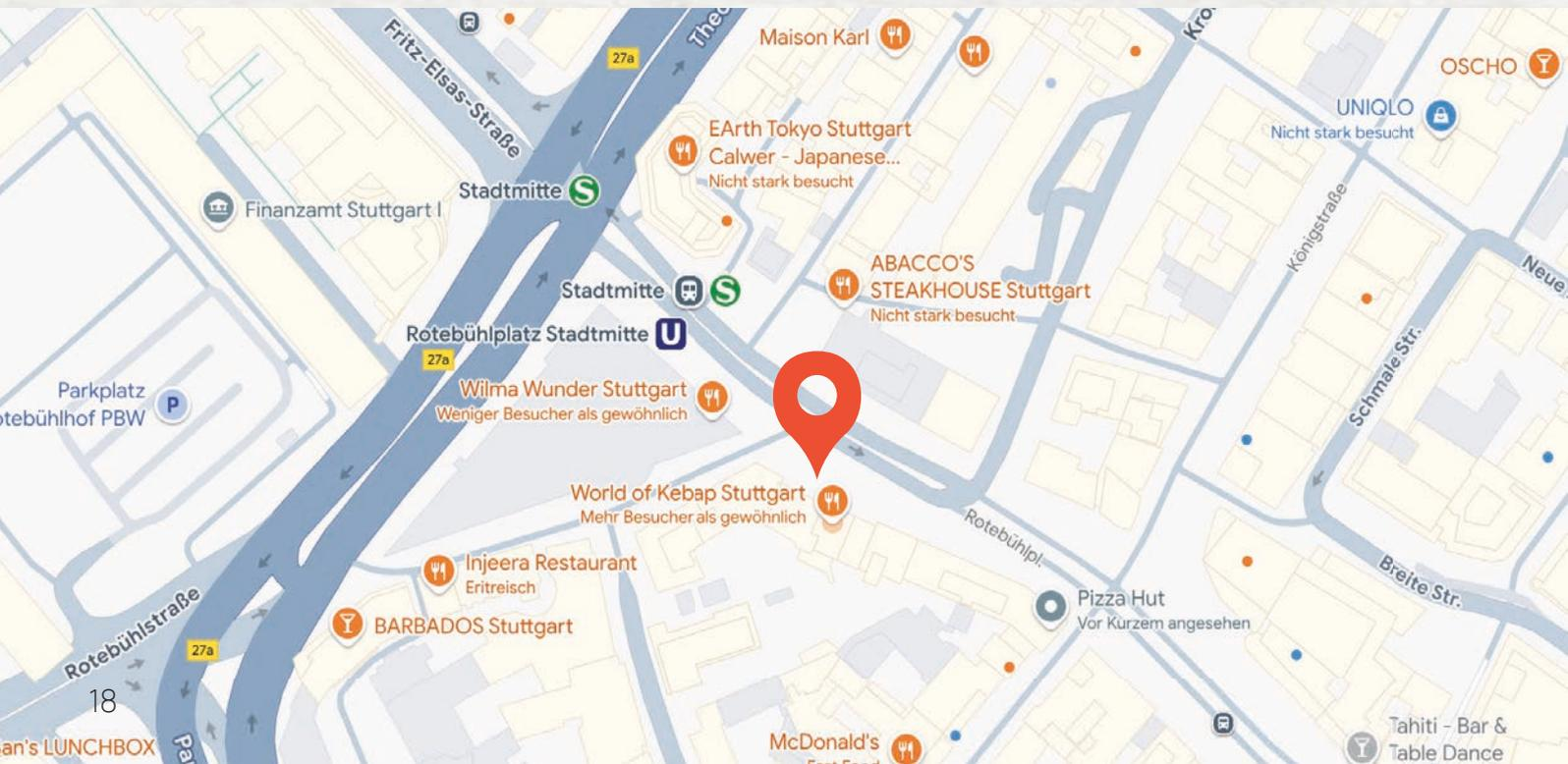
ROTEBÜHLPLATZ, STADTMITTE, 70178 STUTTGART



Säule SM2.1



Säule SM2.2





Säule
SM2.3



Säule
SM2.4

i

Der Rotebühlplatz/Stadtmittle ist einer der meistfrequentierten Verkehrsknotenpunkte Stuttgarts mit **über 30.000 Passanten täglich** und direkter Anbindung an zentrale Einkaufsstraßen und Kulturangebote.

Unsere Werbeflächen auf den Säulen der S-Bahnhaltestelle erreichen **80% der ÖPNV-Nutzer**, darunter Pendler, Studierende und Besucher. Platzieren Sie Ihre Botschaft an diesem Hotspot und sichern Sie maximale Aufmerksamkeit mitten im Herzen der Stadt! Durch die hohe Frequenz und die zentrale Lage ist Ihre Werbung besonders nachhaltig und erzielt eine große Reichweite. Nutzen Sie diese einmalige Gelegenheit, um Ihr Unternehmen oder Produkt direkt bei einer breiten Zielgruppe ins Bewusstsein zu rufen.

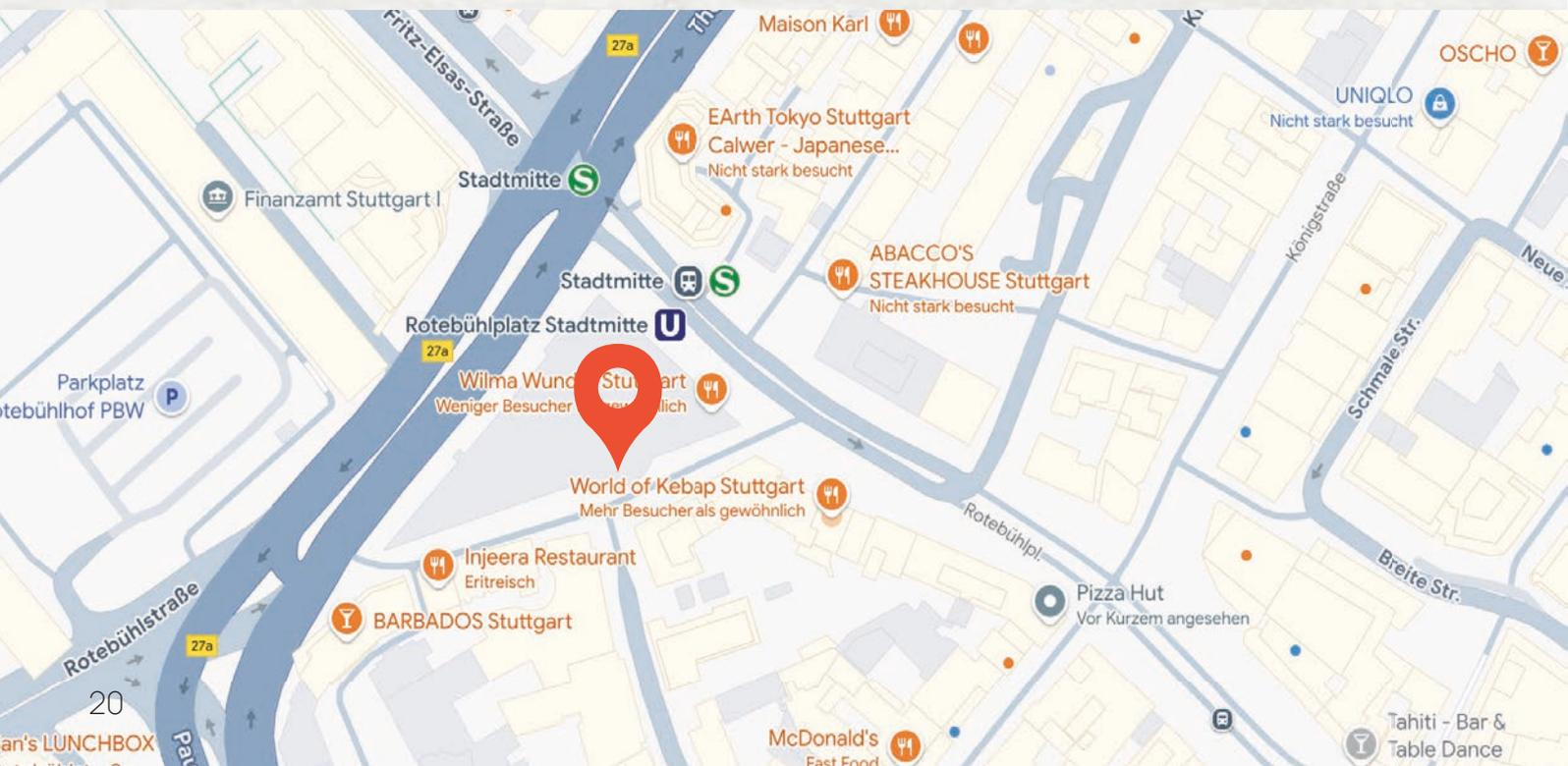
ROTEBÜHLPLATZ, STADTMITTE, 70178 STUTT GART



Säule SM3.1



Säule SM3.2





Säule
SM3.3



Säule
SM3.4

i

Der Rotebühlplatz/Stadtmittle ist einer der meistfrequentierten Verkehrsknotenpunkte Stuttgarts mit **über 30.000 Passanten täglich** und direkter Anbindung an zentrale Einkaufsstraßen und Kulturangebote. Unsere Werbeflächen auf den Säulen der S-Bahnhaltestelle erreichen **80% der ÖPNV-Nutzer**, darunter Pendler, Studierende und Besucher. Platzieren Sie Ihre Botschaft an diesem Hotspot und sichern Sie maximale Aufmerksamkeit mitten im Herzen der Stadt! Durch die hohe Frequenz und die zentrale Lage ist Ihre Werbung besonders nachhaltig und erzielt eine große Reichweite. Nutzen Sie diese einmalige Gelegenheit, um Ihr Unternehmen oder Produkt direkt bei einer breiten Zielgruppe ins Bewusstsein zu rufen.

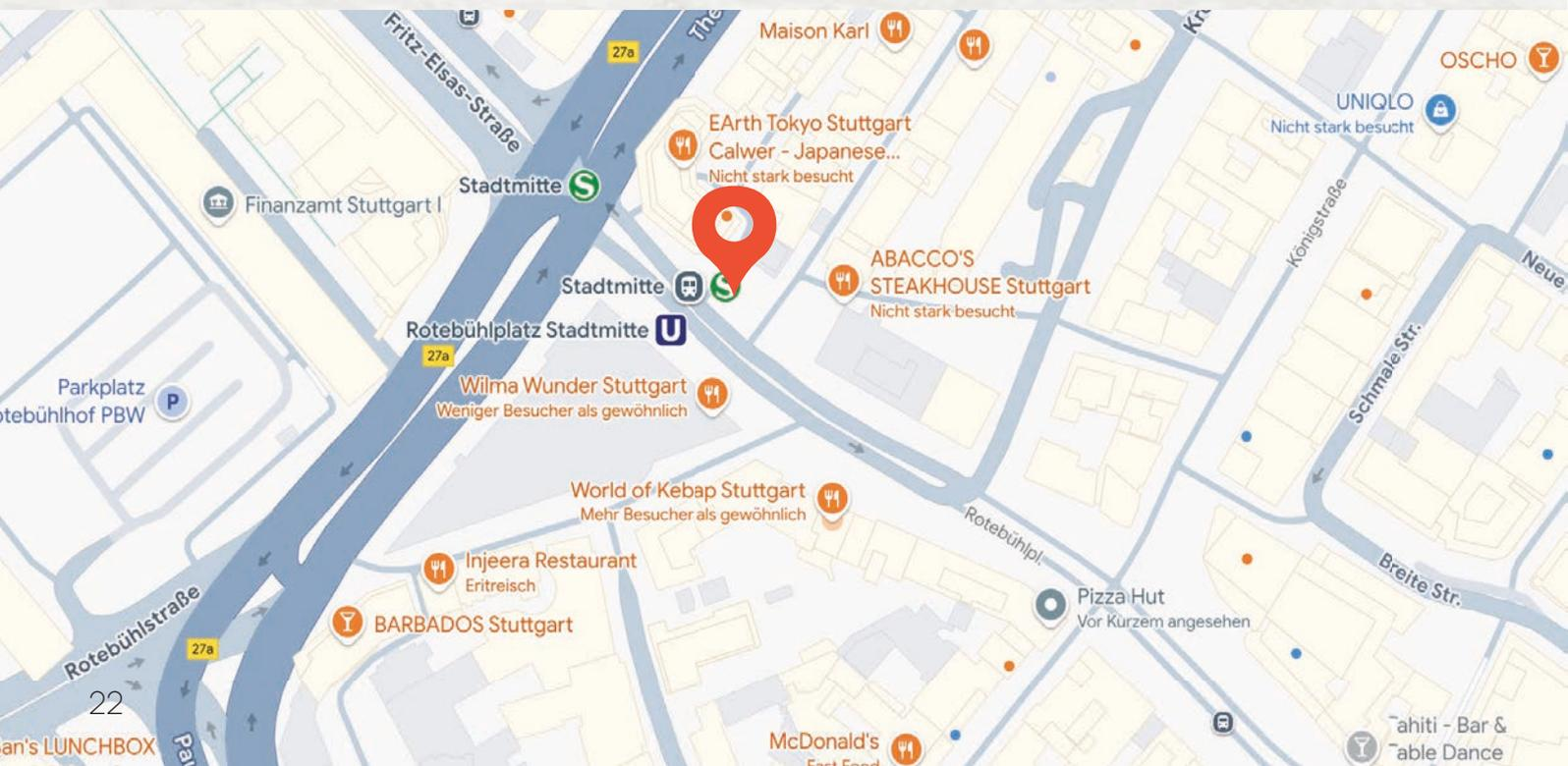
ROTEBÜHLPLATZ, STADTMITTE, 70178 STUTT GART



Säule SM4.1



Säule SM4.2





Säule
SM4.3

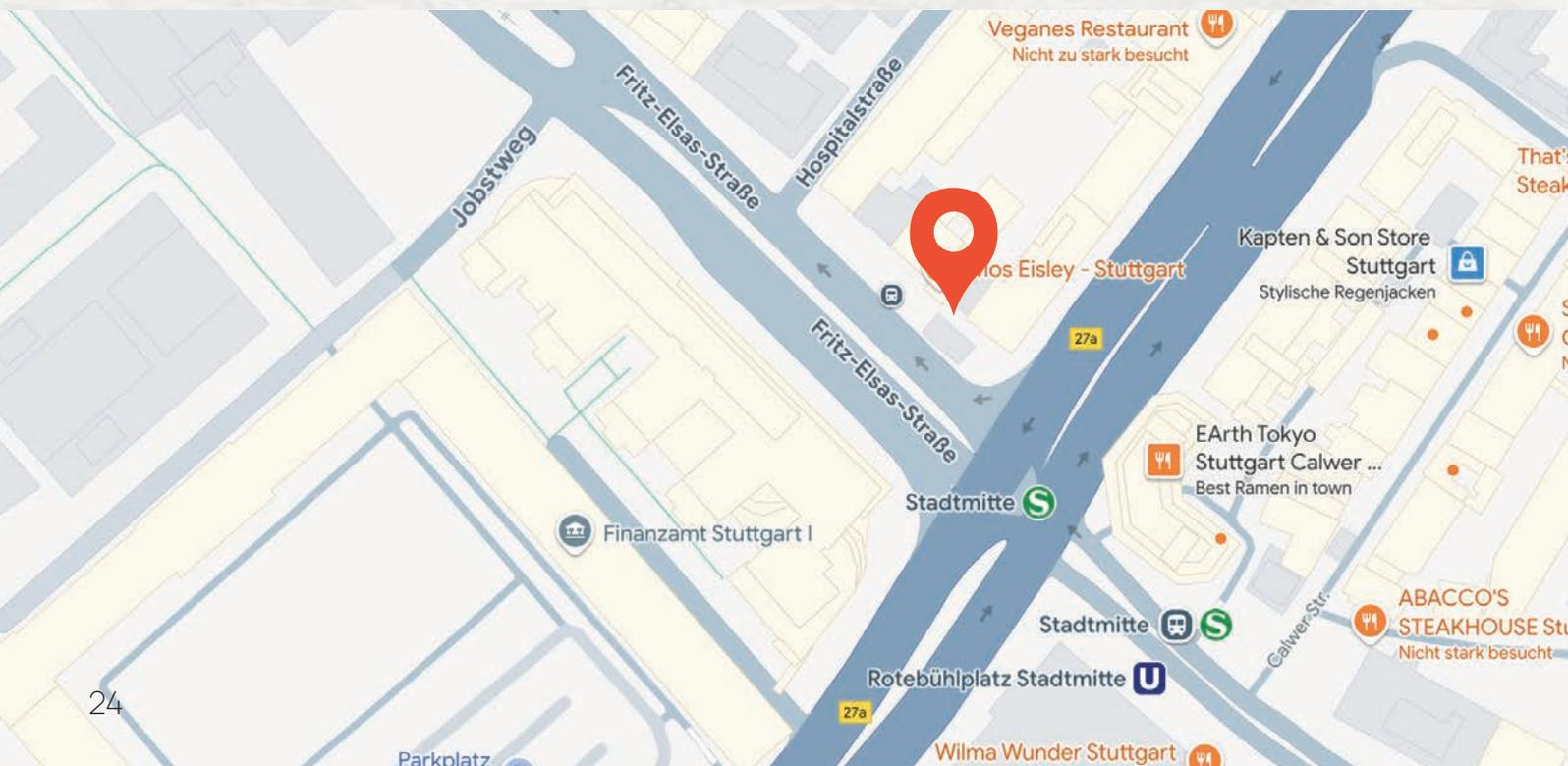
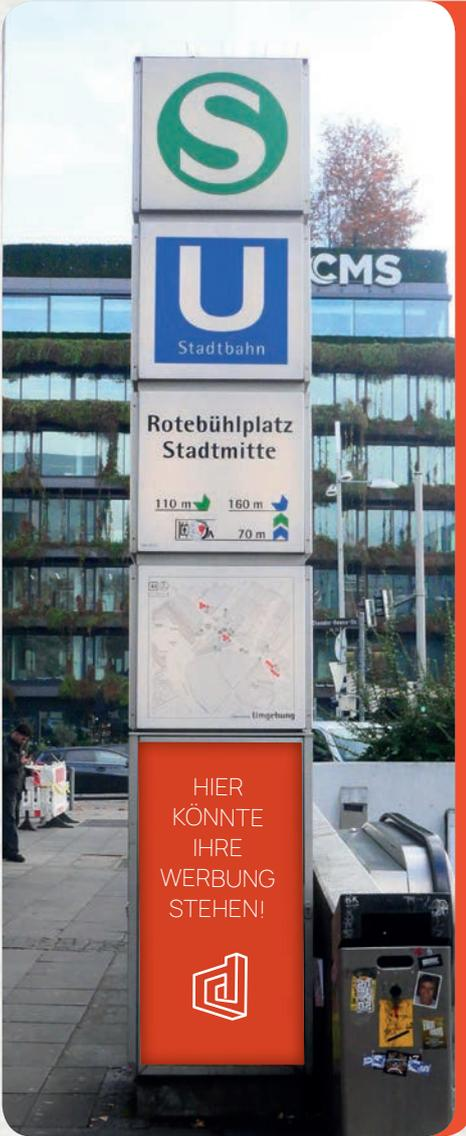


Säule
SM4.4

i

Der Rotebühlplatz/Stadtmitte ist einer der meistfrequentierten Verkehrsknotenpunkte Stuttgarts mit **über 30.000 Passanten täglich** und direkter Anbindung an zentrale Einkaufsstraßen und Kulturangebote.

Unsere Werbeflächen auf den Säulen der S-Bahnhaltestelle erreichen **80% der ÖPNV-Nutzer**, darunter Pendler, Studierende und Besucher. Platzieren Sie Ihre Botschaft an diesem Hotspot und sichern Sie maximale Aufmerksamkeit mitten im Herzen der Stadt! Durch die hohe Frequenz und die zentrale Lage ist Ihre Werbung besonders nachhaltig und erzielt eine große Reichweite. Nutzen Sie diese einmalige Gelegenheit, um Ihr Unternehmen oder Produkt direkt bei einer breiten Zielgruppe ins Bewusstsein zu rufen.





Säule
SM5.3



Säule
SM5.4

i

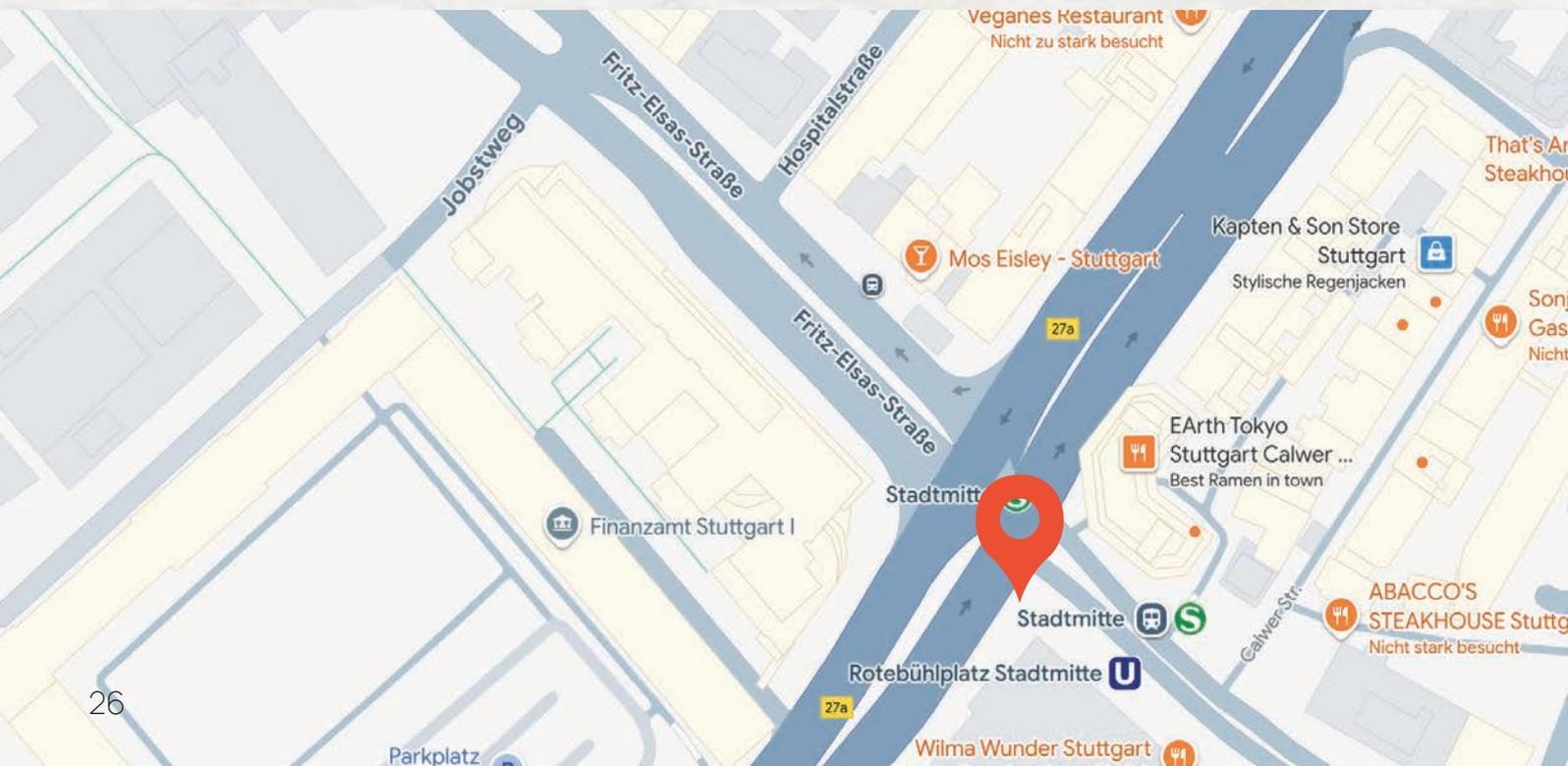
Die Fritz-Elsas-Straße, mit ihrer Nähe zur Uni Stuttgart, dem Rotebühlzentrum und einer täglichen **Passantenfrequenz von über 20.000**, ist ein zentraler Verkehrsknotenpunkt in Stuttgart. Unsere Werbeflächen auf den Säulen der S-Bahnhaltestelle Rotebühlplatz/Stadtmitte bieten eine ideale Plattform, um **80% der ÖPNV-Nutzer** direkt zu erreichen. Ihre Botschaft an einem Ort, der Studierende, Pendler und Stadtbesucher gleichermaßen verbindet, sorgt für eine hohe Sichtbarkeit und langanhaltende Präsenz. Profitieren Sie von der täglichen Durchlaufzahl und der zentralen Lage, die Ihre Werbung direkt in den Fokus einer breiten Zielgruppe rückt.!



Säule SM.6.1



Säule SM6.2





Säule
SM6.3



Säule
SM6.4

Der Rotebühlplatz/Stadtmitte ist einer der meistfrequentierten Verkehrsknotenpunkte Stuttgarts mit **über 30.000 Passanten täglich** und direkter Anbindung an zentrale Einkaufsstraßen und Kulturangebote.

i

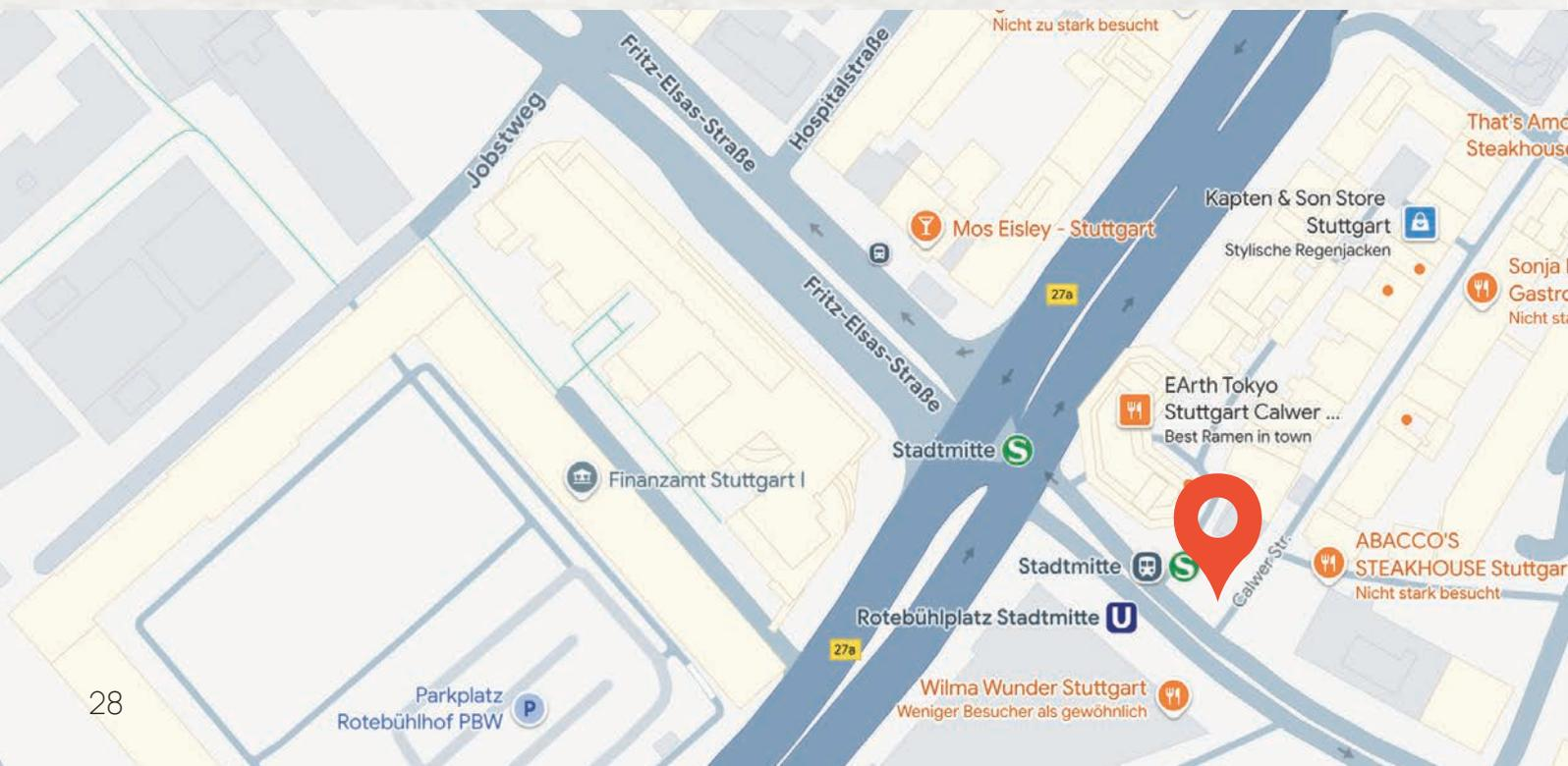
Unsere Werbeflächen auf den Säulen der S-Bahnhaltestelle erreichen **80% der ÖPNV-Nutzer**, darunter Pendler, Studierende und Besucher. Platzieren Sie Ihre Botschaft an diesem Hotspot und sichern Sie maximale Aufmerksamkeit mitten im Herzen der Stadt! Durch die hohe Frequenz und die zentrale Lage ist Ihre Werbung besonders nachhaltig und erzielt eine große Reichweite. Nutzen Sie diese einmalige Gelegenheit, um Ihr Unternehmen oder Produkt direkt bei einer breiten Zielgruppe ins Bewusstsein zu rufen.



Säule SM7.1



Säule SM7.2





Säule
SM7.3




Säule
SM7.4

i

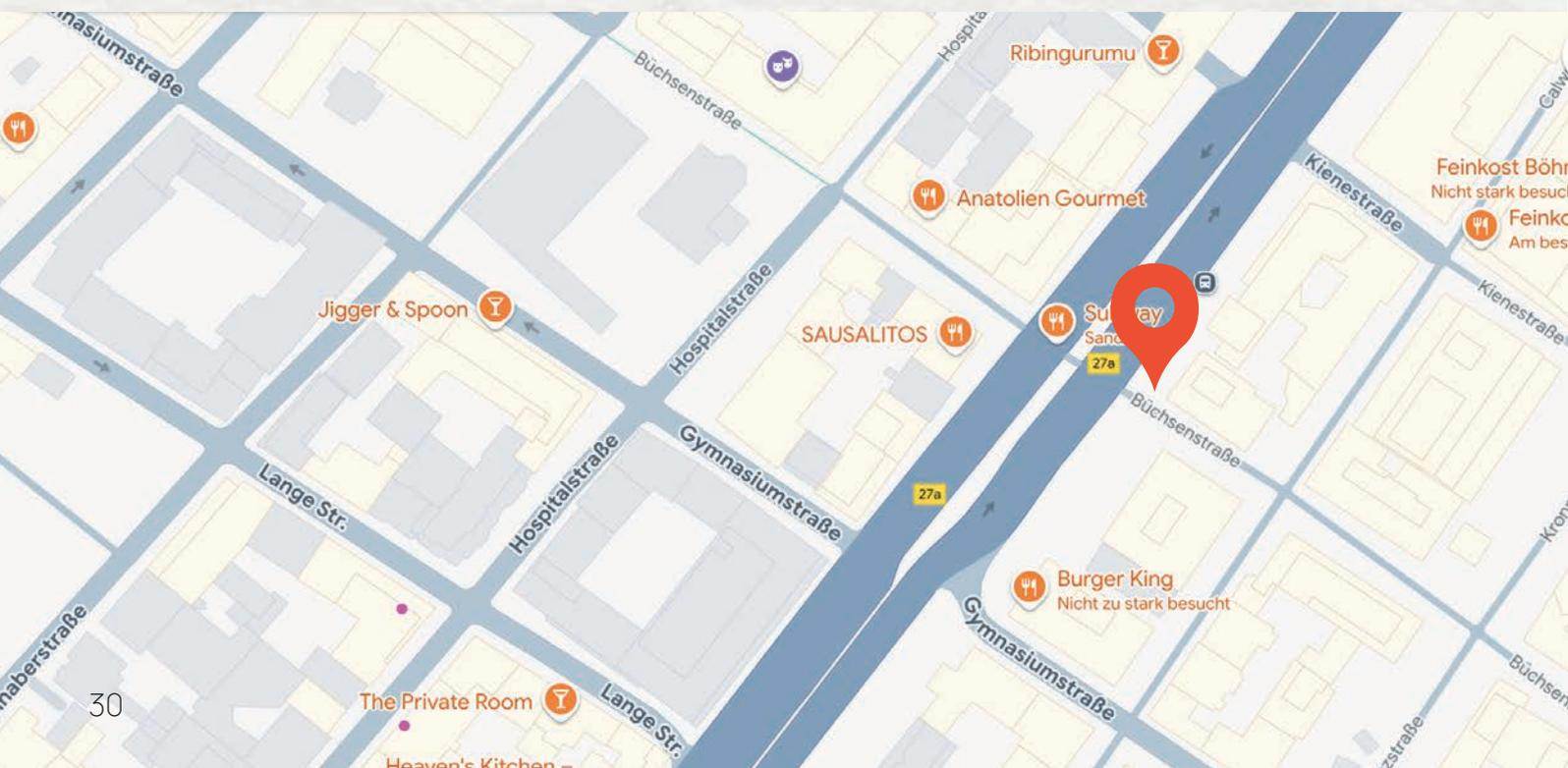
Die Theodor-Heuss-Straße, mit über **25.000 Passanten täglich**, ist Stuttgarts lebendigstes Stadtzentrum und ein Drehkreuz für Pendler, Nachtschwärmer und Shopping-Fans. Unsere Werbeflächen auf den Säulen der stark frequentierten S-Bahnhaltestellen wie Stadtmitte oder Rotebühlplatz garantieren **hohe Sichtbarkeit: 80% der Stuttgarter** nutzen regelmäßig den ÖPNV. Platzieren Sie Ihre Botschaft direkt dort, wo Stuttgart lebt und Ihre Zielgruppe unterwegs ist! Mit dieser zentralen Lage erreichen Sie eine breite und vielfältige Zielgruppe, die täglich in der Stadt unterwegs ist. Nutzen Sie die Chance, Ihre Werbung an einem der belebtesten Orte Stuttgarts zu platzieren und maximale Aufmerksamkeit zu erzielen.

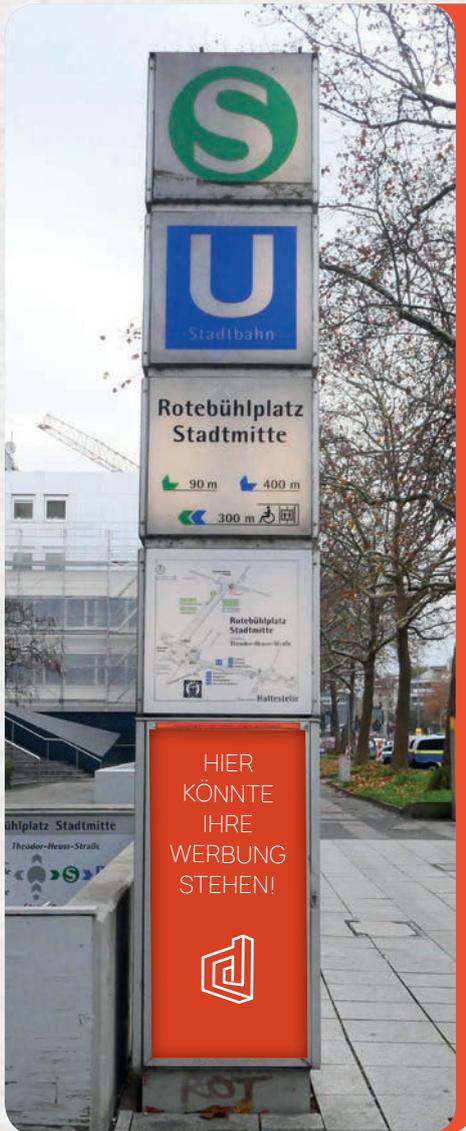


Säule SM8.1



Säule SM8.2





Säule
SM8.3



Säule
SM8.4

i

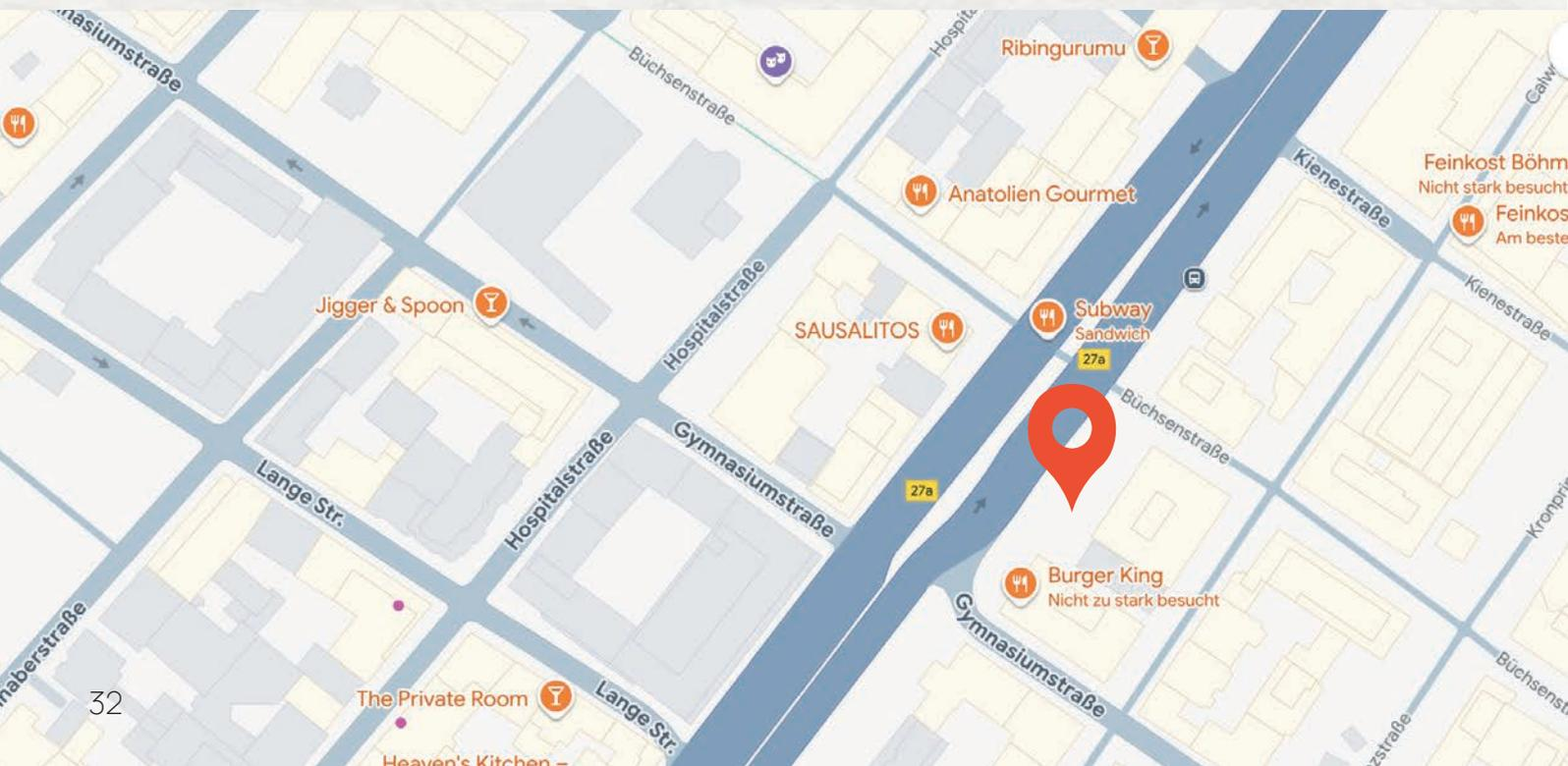
Die Theodor-Heuss-Straße, mit **über 25.000 Passanten täglich**, ist **Stuttgarts lebendigstes Stadtzentrum** und ein Drehkreuz für Pendler, Nachtschwärmer und Shopping-Fans. Unsere Werbeflächen auf den Säulen der stark frequentierten S-Bahnhaltestellen wie Stadtmitte oder Rotebühlplatz garantieren **hohe Sichtbarkeit: 80% der Stuttgarter** nutzen regelmäßig den ÖPNV. Platzieren Sie Ihre Botschaft direkt dort, wo Stuttgart lebt und Ihre Zielgruppe unterwegs ist! Mit einer solch hohen Passantenfrequenz erreichen Sie Ihre Zielgruppe kontinuierlich und sorgen für eine nachhaltige Markenpräsenz. Nutzen Sie diese zentrale Lage, um Ihre Werbung auf dem Weg zur Arbeit, beim Einkaufen oder in der Freizeit zu präsentieren.



Säule SM9.1



Säule SM9.2





Säule
SM9.3



Säule
SM9.4

i

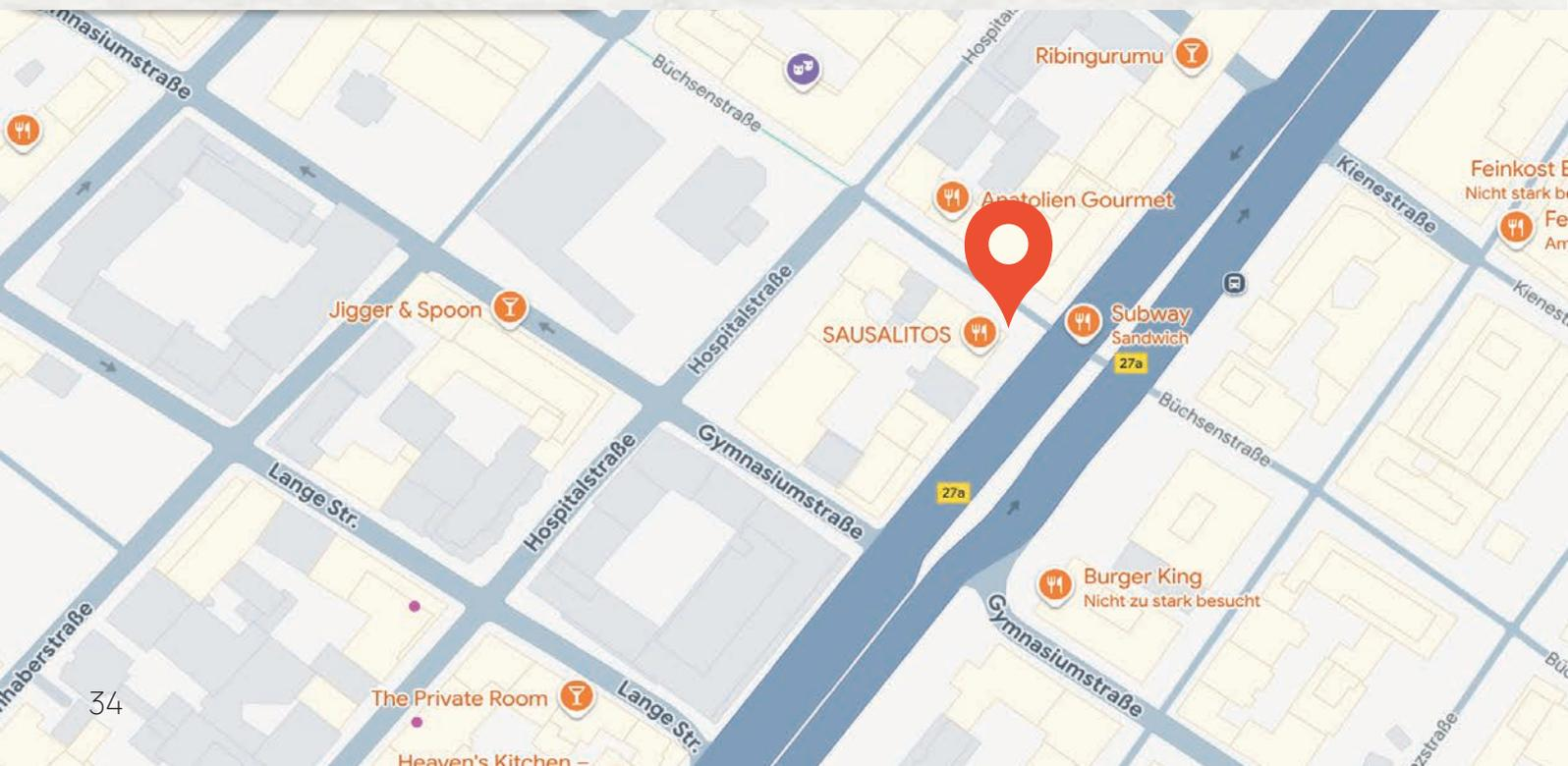
Die Theodor-Heuss-Straße, mit **über 25.000 Passanten täglich**, ist **Stuttgarts lebendigstes Stadtzentrum** und ein Drehkreuz für Pendler, Nachtschwärmer und Shopping-Fans. Unsere Werbeflächen auf den Säulen der stark frequentierten S-Bahnhaltestellen wie Stadtmitte oder Rotebühlplatz garantieren **hohe Sichtbarkeit: 80% der Stuttgarter** nutzen regelmäßig den ÖPNV. Platzieren Sie Ihre Botschaft direkt dort, wo Stuttgart lebt und Ihre Zielgruppe unterwegs ist! Mit einer solch hohen Passantenfrequenz erreichen Sie Ihre Zielgruppe kontinuierlich und sorgen für eine nachhaltige Markenpräsenz. Nutzen Sie diese zentrale Lage, um Ihre Werbung auf dem Weg zur Arbeit, beim Einkaufen oder in der Freizeit zu präsentieren.



Säule SM10.1



Säule SM10.2





Säule
SM10.3



Säule
SM10.4

i

Die Büchsenstraße in der Stuttgarter Stadtmitte ist mit ihrer Nähe zu **zahlreichen Clubs, Cafés und Bars** sowie einem täglichen Passantenaufkommen von **über 20.000 Menschen** ein pulsierender Treffpunkt für Nachtschwärmer, Studierende und Stadtbesucher. Unsere Werbeflächen auf den Säulen der nahegelegenen S-Bahnhaltestellen Rotebühlplatz/Stadtmitte garantieren Sichtbarkeit bei einer urbanen, kaufkräftigen Zielgruppe – **80% der ÖPNV-Nutzer sind hier täglich** unterwegs. Perfekt für Marken, die im Zentrum des Geschehens Aufmerksamkeit schaffen wollen! Diese hochfrequentierten Stellen bieten eine ideale Gelegenheit, Ihre Botschaft direkt inmitten einer aktiven und dynamischen Stadtgesellschaft zu platzieren.

FEUERSEE



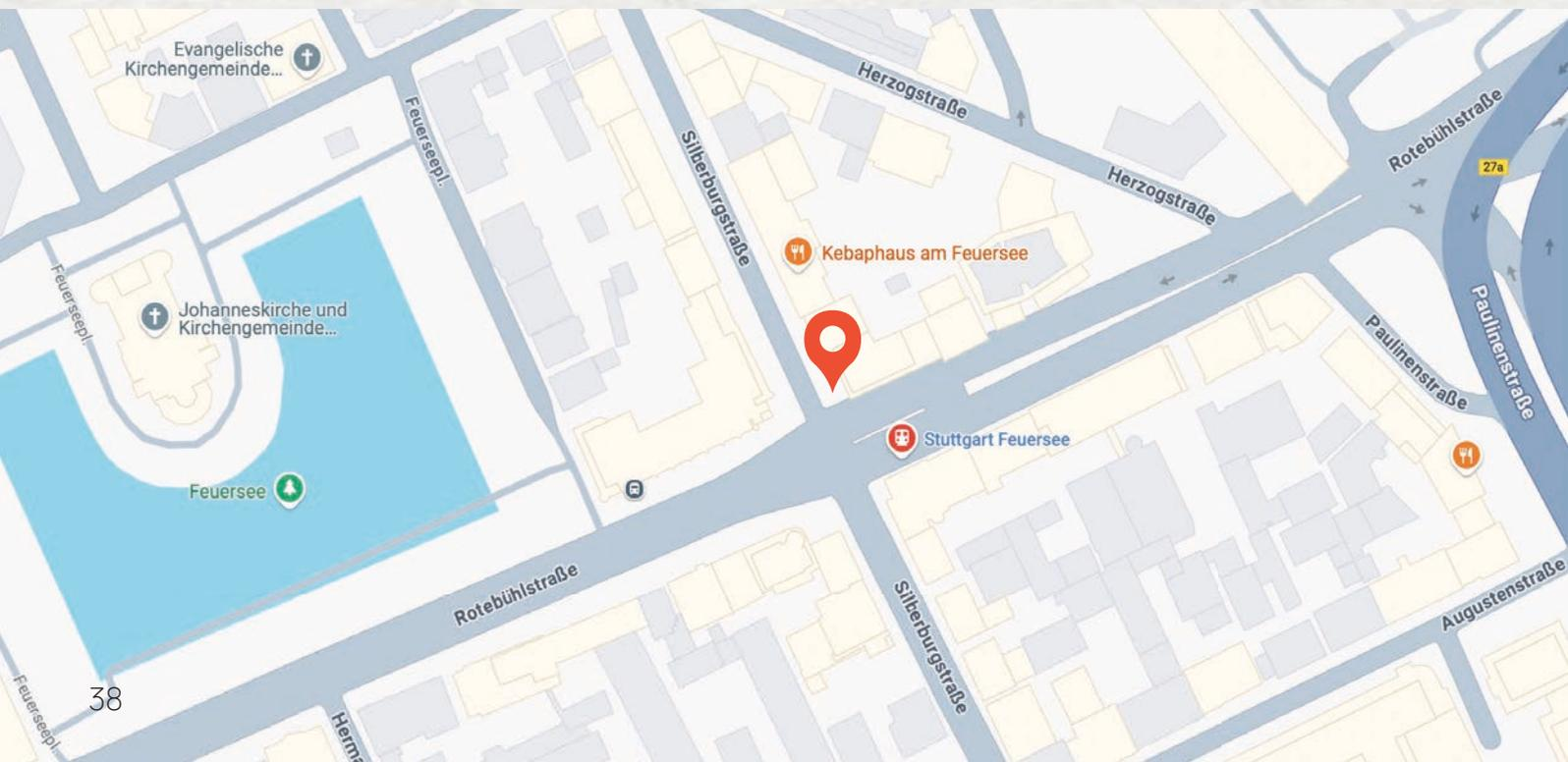




Säule FS1.1



Säule FS1.2





Säule
FS1.1



Säule
FS1.1

Der Stuttgarter Feuersee ist ein attraktiver Standort für Geschäftsaktivitäten. Umgeben von **Restaurants, Cafés und modernen Bürogebäuden** bietet die Umgebung eine ideale Mischung aus Erholung und Geschäftsmöglichkeiten. Dank der zentralen Lage und guten Erreichbarkeit ist der Feuersee ein beliebter Treffpunkt für **Meetings und Events**.

i

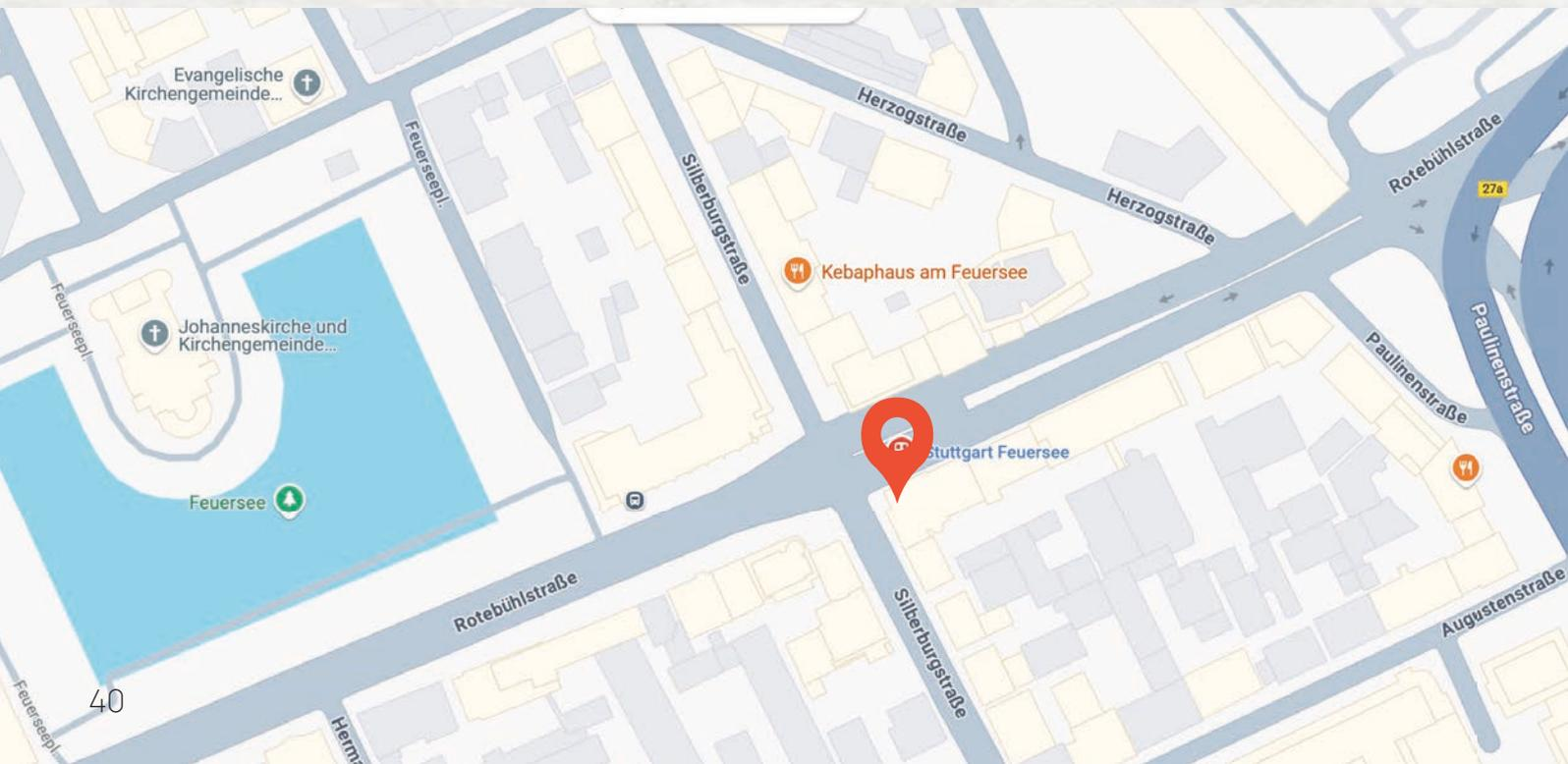
Die inspirierende Atmosphäre und die Nähe zu Verkehrsknotenpunkten machen ihn zu einem idealen Ort für Networking und Unternehmenspräsentationen. Nutzen Sie die Vorteile dieses exklusiven Standorts für Ihre geschäftlichen Aktivitäten.



Säule FS2.1



Säule FS2.2





Säule
FS2.3



Säule
FS2.4

Der Stuttgarter Feuersee ist ein attraktiver Standort für Geschäftsaktivitäten. Umgeben von **Restaurants, Cafés und modernen Bürogebäuden** bietet die Umgebung eine ideale Mischung aus Erholung und Geschäftsmöglichkeiten. Dank der zentralen Lage und guten Erreichbarkeit ist der Feuersee ein beliebter Treffpunkt für **Meetings und Events**.

i

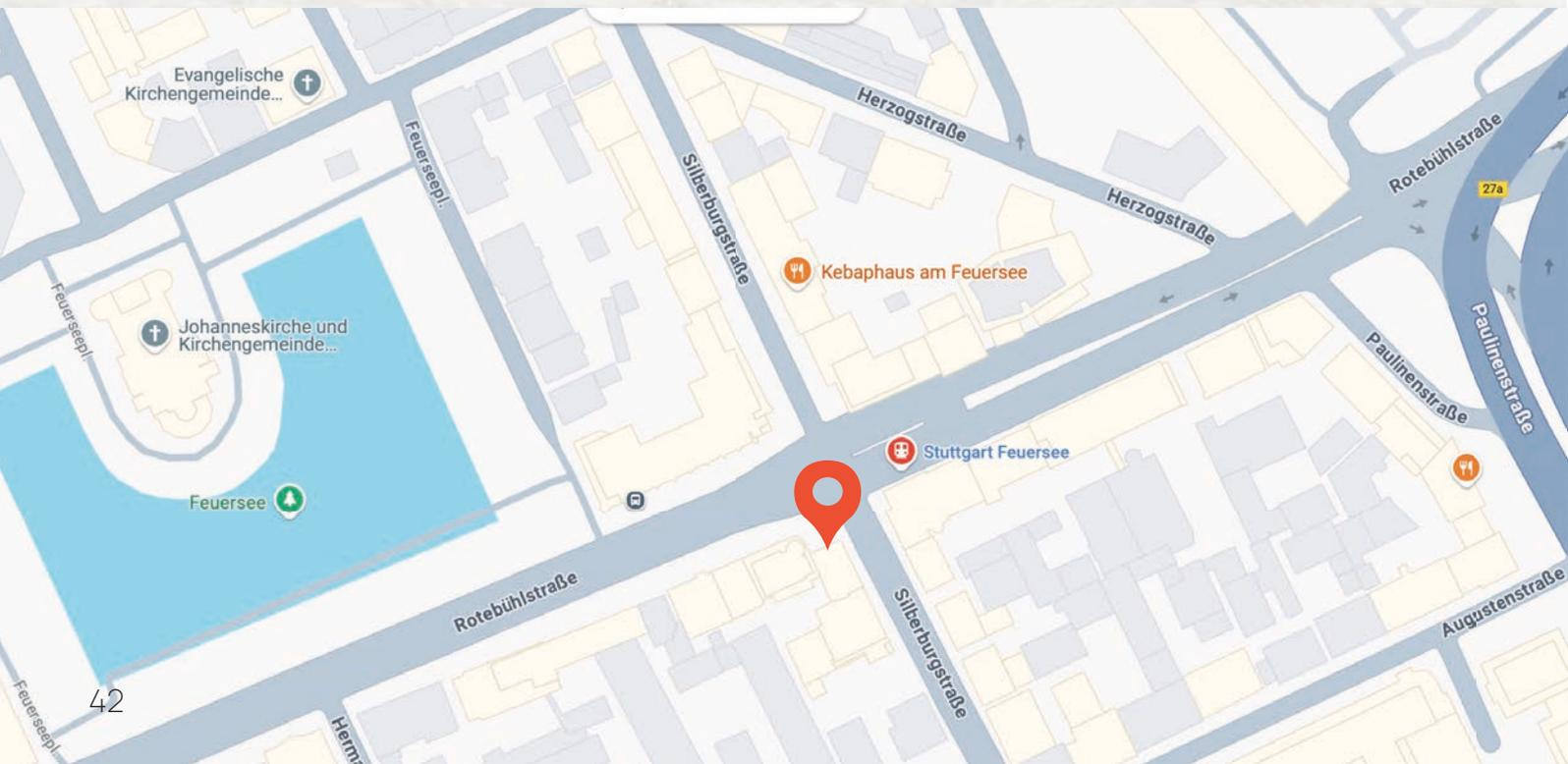
Die inspirierende Atmosphäre und die Nähe zu Verkehrsknotenpunkten machen ihn zu einem idealen Ort für Networking und Unternehmenspräsentationen. Nutzen Sie die Vorteile dieses exklusiven Standorts für Ihre geschäftlichen Aktivitäten.



Säule FS3.1



Säule FS3.2





Säule
FS3.3



Säule
FS3.4

Der Stuttgarter Feuersee ist ein attraktiver Standort für Geschäftsaktivitäten. Umgeben von **Restaurants, Cafés und modernen Bürogebäuden** bietet die Umgebung eine ideale Mischung aus Erholung und Geschäftsmöglichkeiten. Dank der zentralen Lage und guten Erreichbarkeit ist der Feuersee ein beliebter Treffpunkt für **Meetings und Events**.

i

Die inspirierende Atmosphäre und die Nähe zu Verkehrsknotenpunkten machen ihn zu einem idealen Ort für Networking und Unternehmenspräsentationen. Nutzen Sie die Vorteile dieses exklusiven Standorts für Ihre geschäftlichen Aktivitäten.



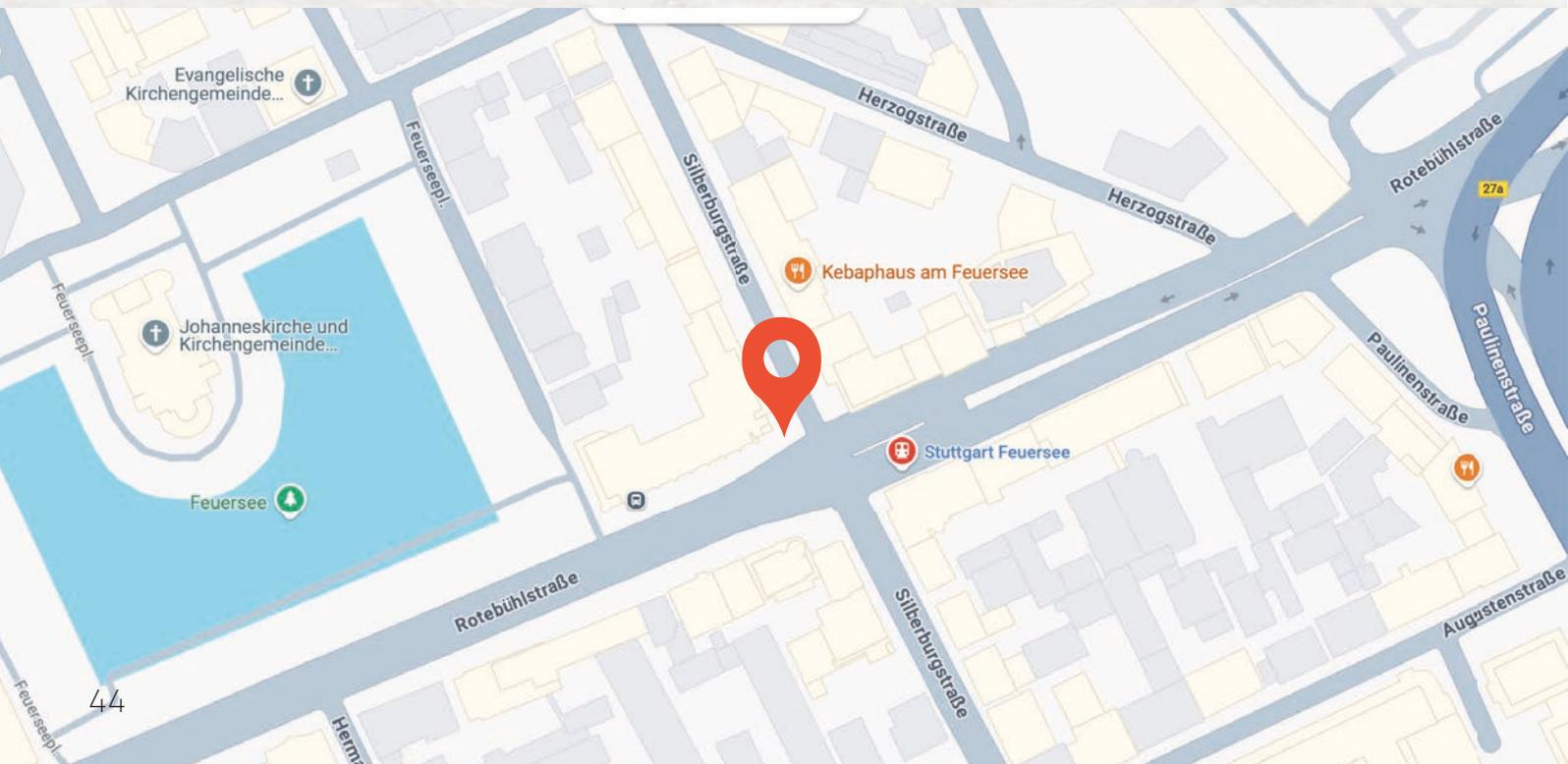
Säule
FS4.1

HIER
KÖNNTE
IHRE
WERBUNG
STEHEN!



Säule
FS4.2

HIER
KÖNNTE
IHRE
WERBUNG
STEHEN!





Säule
FS4.3



Säule
FS4.4

i

Der Stuttgarter Feuersee ist ein attraktiver Standort für Geschäftsaktivitäten. Umgeben von **Restaurants, Cafés und modernen Bürogebäuden** bietet die Umgebung eine ideale Mischung aus Erholung und Geschäftsmöglichkeiten. Dank der zentralen Lage und guten Erreichbarkeit ist der Feuersee ein beliebter Treffpunkt für **Meetings und Events**.

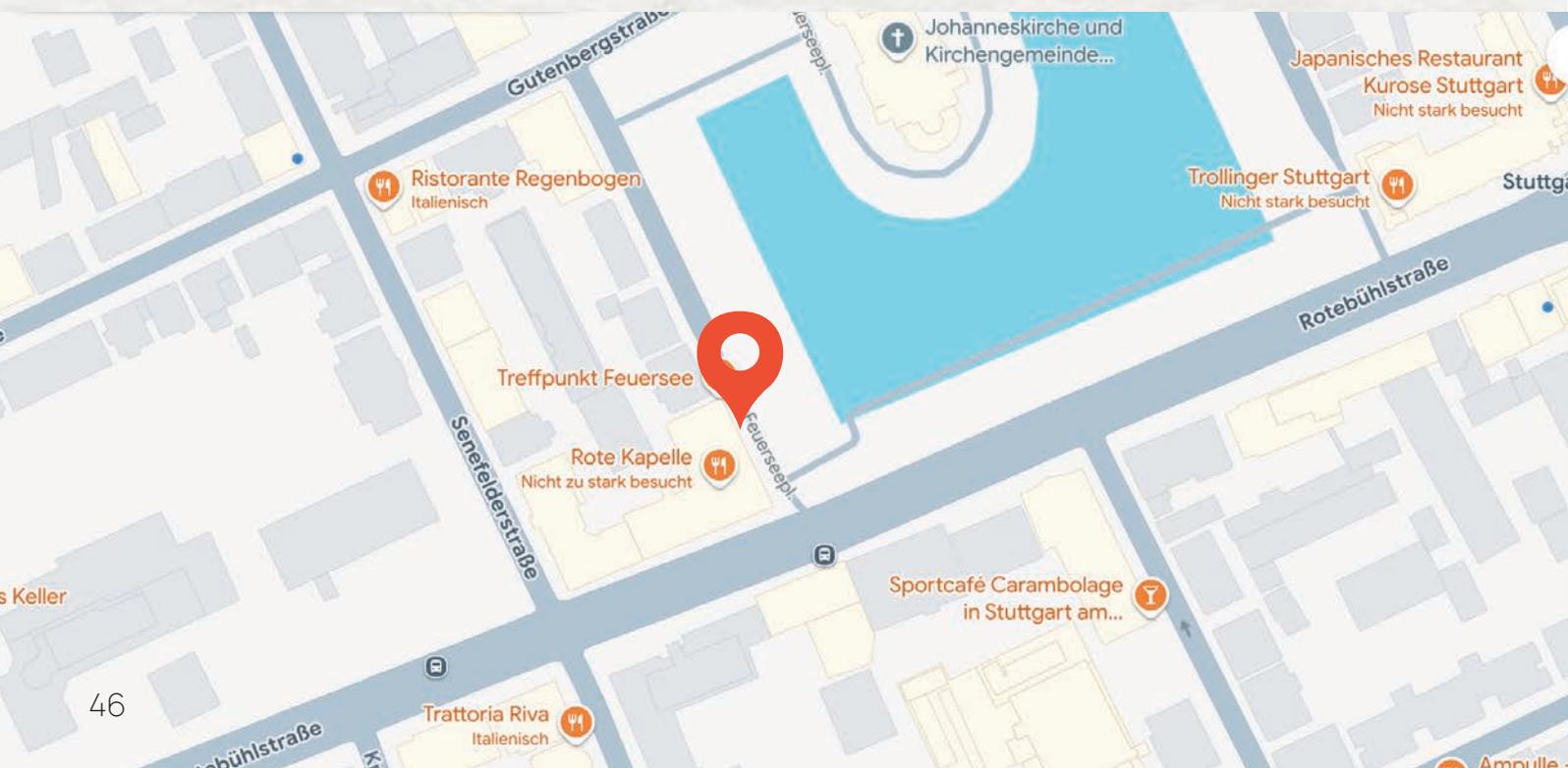
Die inspirierende Atmosphäre und die Nähe zu Verkehrsknotenpunkten machen ihn zu einem idealen Ort für Networking und Unternehmenspräsentationen. Nutzen Sie die Vorteile dieses exklusiven Standorts für Ihre geschäftlichen Aktivitäten.



Säule FS5.1



Säule FS5.2





Säule
FS5.3



Säule
FS5.4

i

Der Stuttgarter Feuersee ist ein attraktiver Standort für Geschäftsaktivitäten. Umgeben von **Restaurants, Cafés und modernen Bürogebäuden** bietet die Umgebung eine ideale Mischung aus Erholung und Geschäftsmöglichkeiten. Dank der zentralen Lage und guten Erreichbarkeit ist der Feuersee ein beliebter Treffpunkt für **Meetings und Events**.

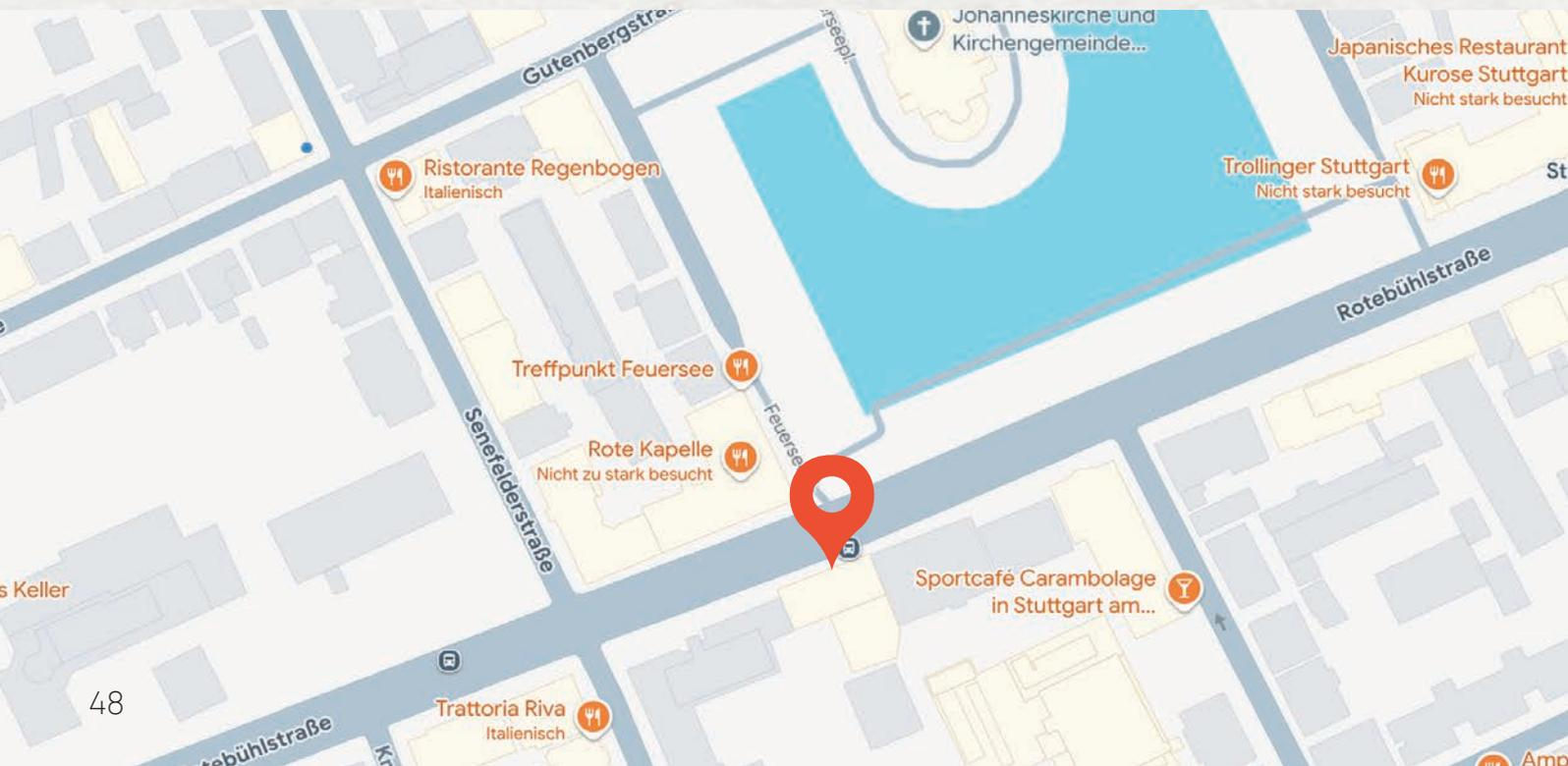
Die inspirierende Atmosphäre und die Nähe zu Verkehrsknotenpunkten machen ihn zu einem idealen Ort für Networking und Unternehmenspräsentationen. Nutzen Sie die Vorteile dieses exklusiven Standorts für Ihre geschäftlichen Aktivitäten.



Säule FS6.1



Säule FS6.2





Säule
FS6.3



Säule
FS6.4


i

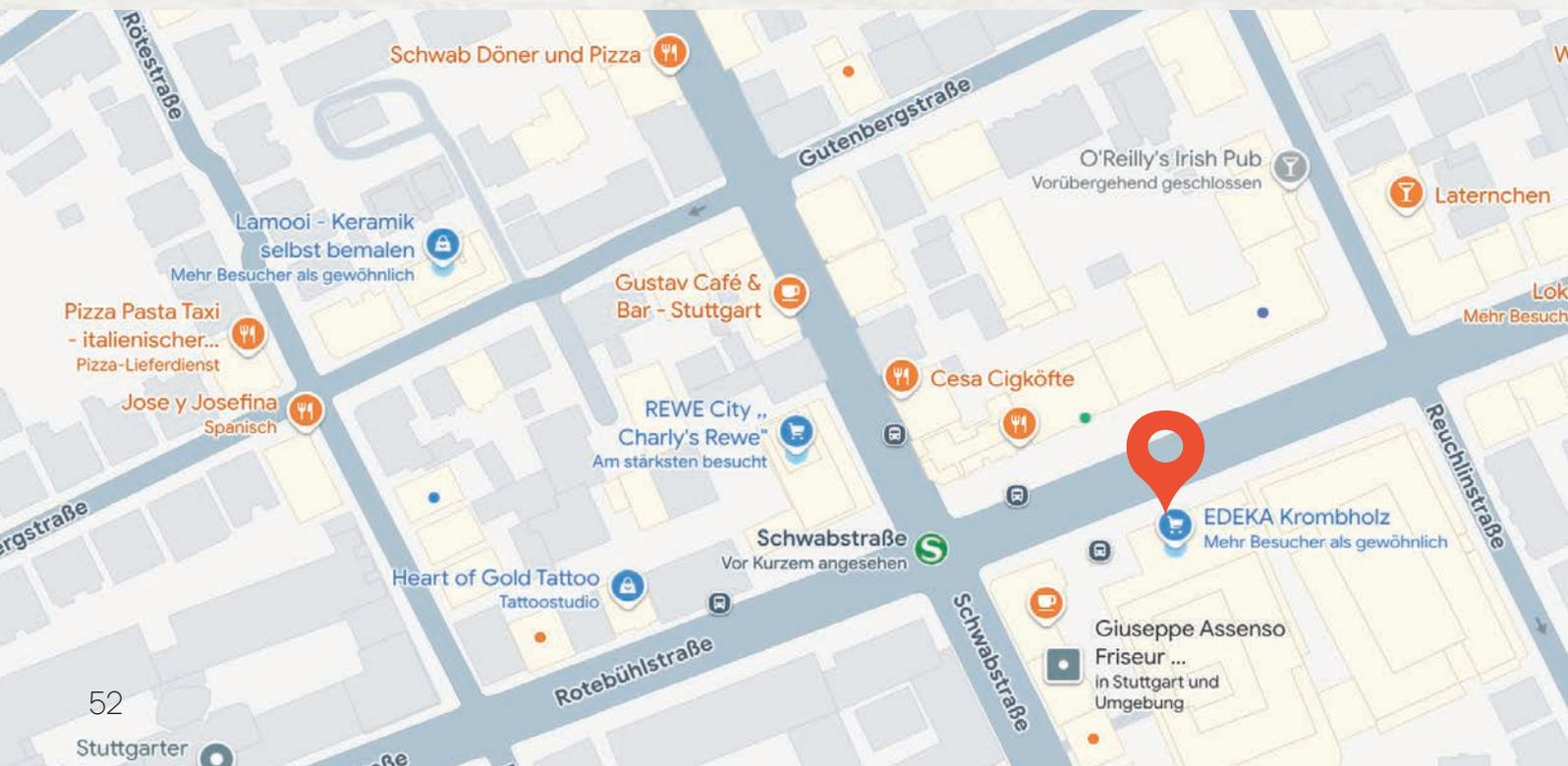
Der Stuttgarter Feuersee ist ein attraktiver Standort für Geschäftsaktivitäten. Umgeben von **Restaurants, Cafés und modernen Bürogebäuden** bietet die Umgebung eine ideale Mischung aus Erholung und Geschäftsmöglichkeiten. Dank der zentralen Lage und guten Erreichbarkeit ist der Feuersee ein beliebter Treffpunkt für **Meetings und Events**.

Die inspirierende Atmosphäre und die Nähe zu Verkehrsknotenpunkten machen ihn zu einem idealen Ort für Networking und Unternehmenspräsentationen. Nutzen Sie die Vorteile dieses exklusiven Standorts für Ihre geschäftlichen Aktivitäten.

SCHWABSTRASSE









Säule
SW1.3



Säule
SW1.4

i

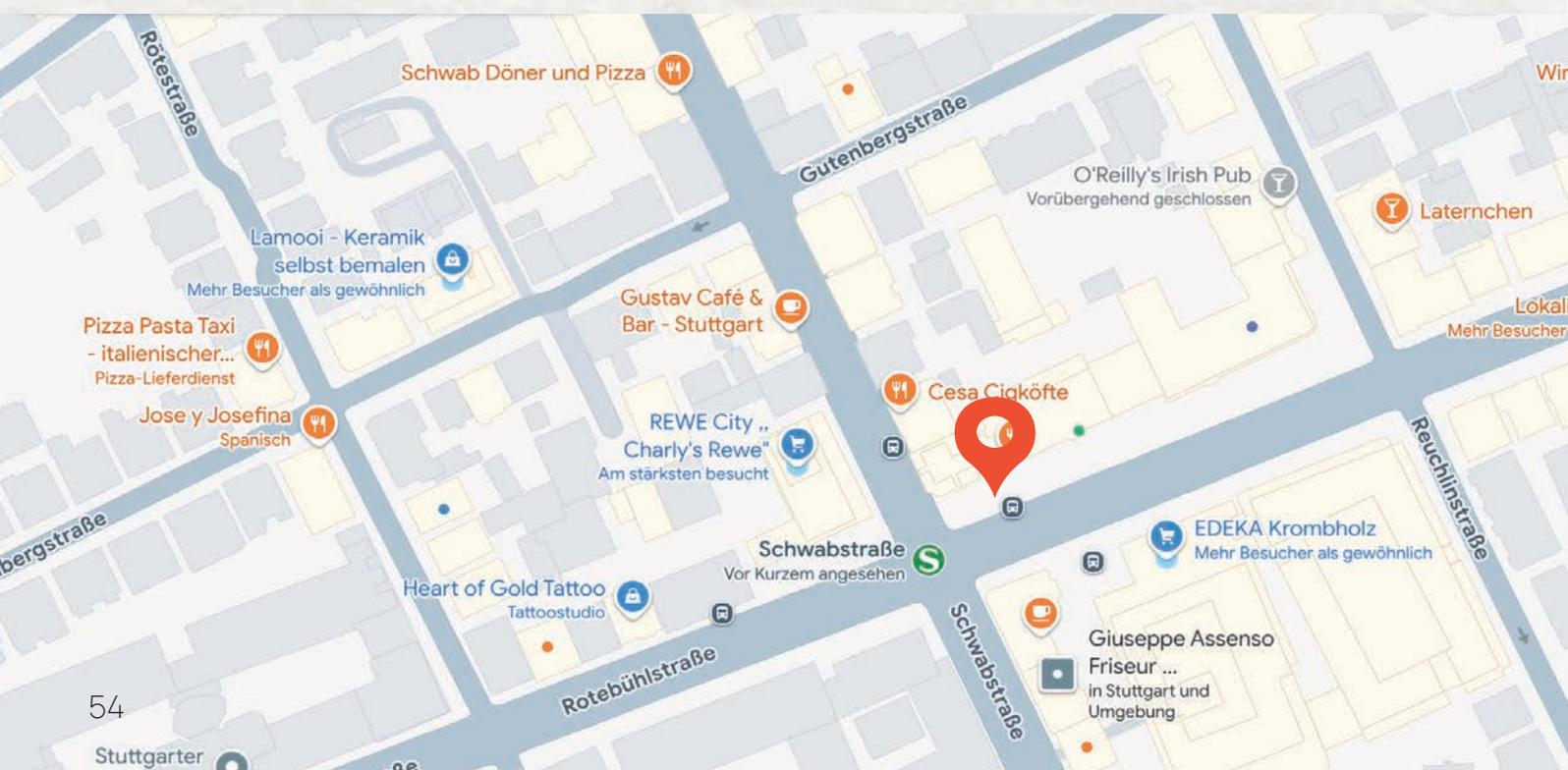
Die Schwabstraße in Stuttgart ist ein lebendiger Hotspot, der **täglich von rund 25.000 Menschen** frequentiert wird. Die Straße, umgeben von beliebten **Cafés, Restaurants und Einkaufsmöglichkeiten**, zieht eine breite Zielgruppe an, darunter Pendler, Anwohner und Stadtbesucher. Besonders durch die unmittelbare Nähe zur S-Bahn-Station Schwabstraße, die von Tausenden Pendlern täglich genutzt wird, ist die Fläche ein idealer Standort für Werbung. **Über 60% der Passanten** nutzen hier den öffentlichen Nahverkehr, was eine hohe Sichtbarkeit für Marken garantiert, die eine dynamische, urbane und kaufkräftige Zielgruppe erreichen möchten.



Säule SW2.1



Säule SW2.2





Säule
SW2.3



Säule
SW2.4

i

Die Schwabstraße in Stuttgart ist ein lebendiger Hotspot, der **täglich von rund 25.000 Menschen** frequentiert wird.

Die Straße, umgeben von beliebten **Cafés, Restaurants und Einkaufsmöglichkeiten**, zieht eine breite Zielgruppe an, darunter Pendler, Anwohner und Stadtbesucher.

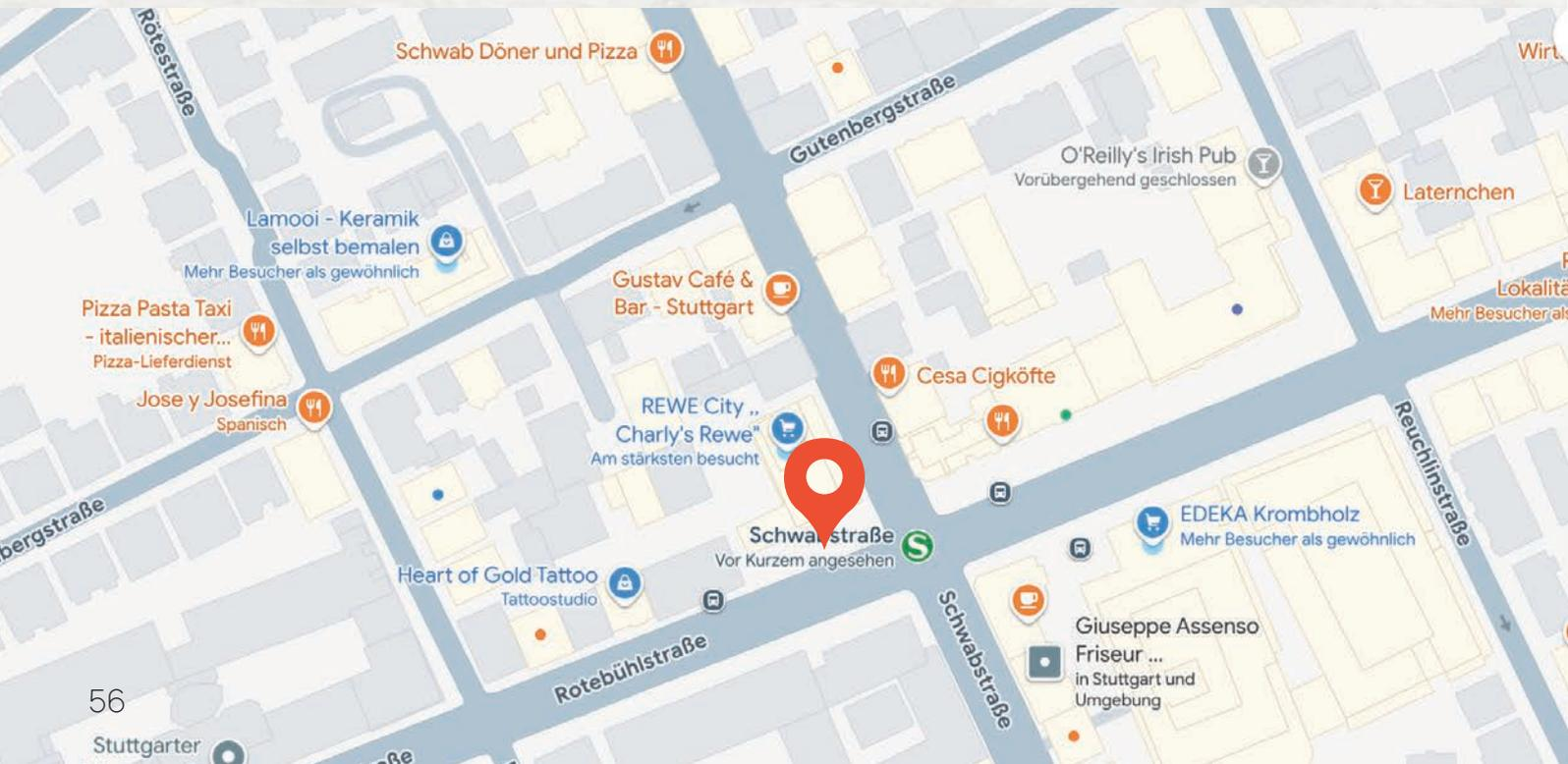
Besonders durch die unmittelbare Nähe zur S-Bahn-Station Schwabstraße, die von Tausenden Pendlern täglich genutzt wird, ist die Fläche ein idealer Standort für Werbung. **Über 60% der Passanten** nutzen hier den öffentlichen Nahverkehr, was eine hohe Sichtbarkeit für Marken garantiert, die eine dynamische, urbane und kaufkräftige Zielgruppe erreichen möchten.




Säule
SW3.1



Säule
SW3.2





Säule
SW3.3



Säule
SW3.4

i

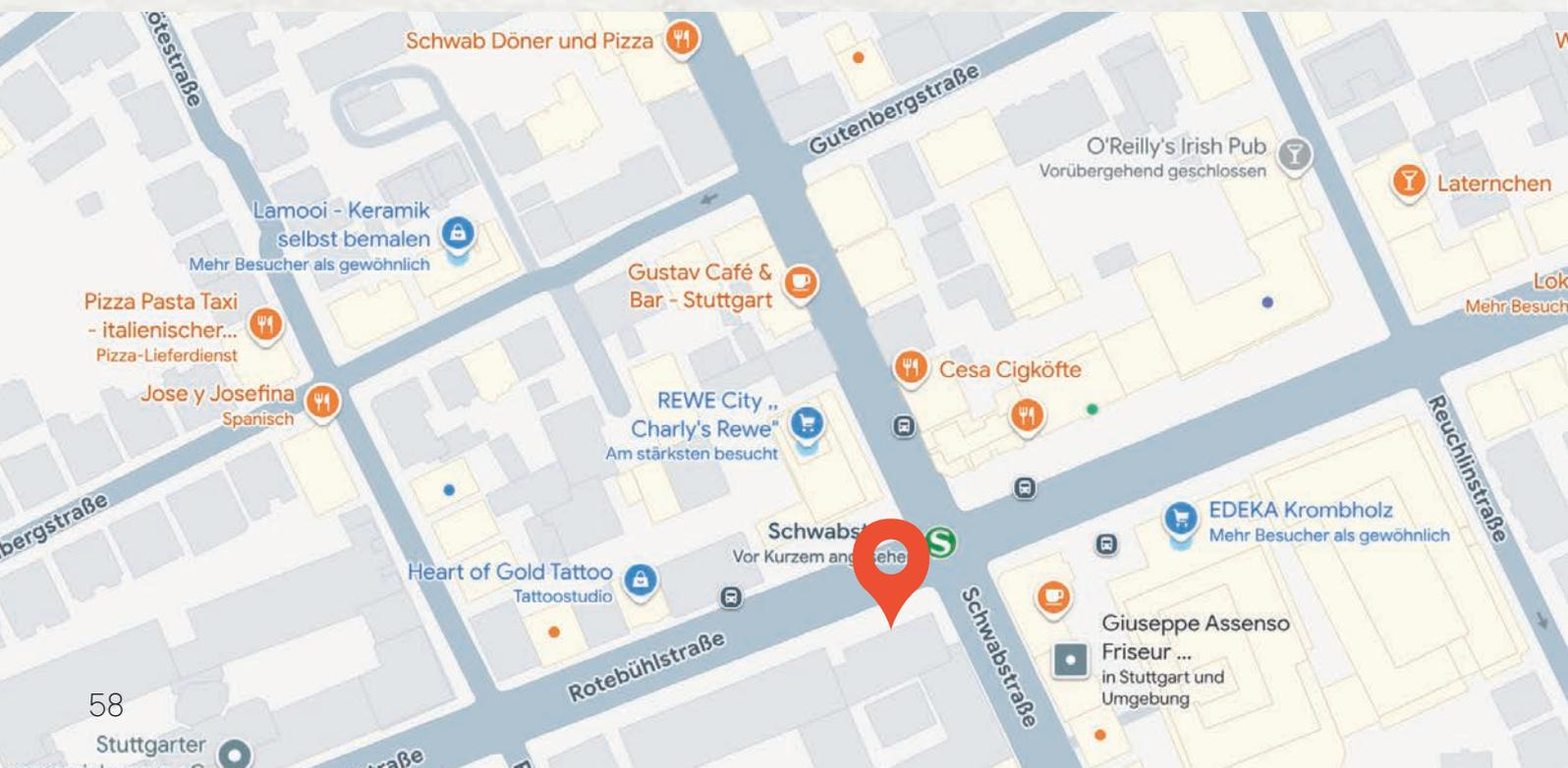
Die Schwabstraße in Stuttgart ist ein lebendiger Hotspot, der **täglich von rund 25.000 Menschen** frequentiert wird. Die Straße, umgeben von beliebten **Cafés, Restaurants und Einkaufsmöglichkeiten**, zieht eine breite Zielgruppe an, darunter Pendler, Anwohner und Stadtbesucher. Besonders durch die unmittelbare Nähe zur S-Bahn-Station Schwabstraße, die von Tausenden Pendlern täglich genutzt wird, ist die Fläche ein idealer Standort für Werbung. **Über 60% der Passanten** nutzen hier den öffentlichen Nahverkehr, was eine hohe Sichtbarkeit für Marken garantiert, die eine dynamische, urbane und kaufkräftige Zielgruppe erreichen möchten.



Säule
SW4.1



Säule
SW4.2





Säule
SW4.3



Säule
SW4.4

i

Die Schwabstraße in Stuttgart ist ein lebendiger Hotspot, der **täglich von rund 25.000 Menschen** frequentiert wird. Die Straße, umgeben von beliebten **Cafés, Restaurants und Einkaufsmöglichkeiten**, zieht eine breite Zielgruppe an, darunter Pendler, Anwohner und Stadtbesucher. Besonders durch die unmittelbare Nähe zur S-Bahn-Station Schwabstraße, die von Tausenden Pendlern täglich genutzt wird, ist die Fläche ein idealer Standort für Werbung. **Über 60% der Passanten** nutzen hier den öffentlichen Nahverkehr, was eine hohe Sichtbarkeit für Marken garantiert, die eine dynamische, urbane und kaufkräftige Zielgruppe erreichen möchten.

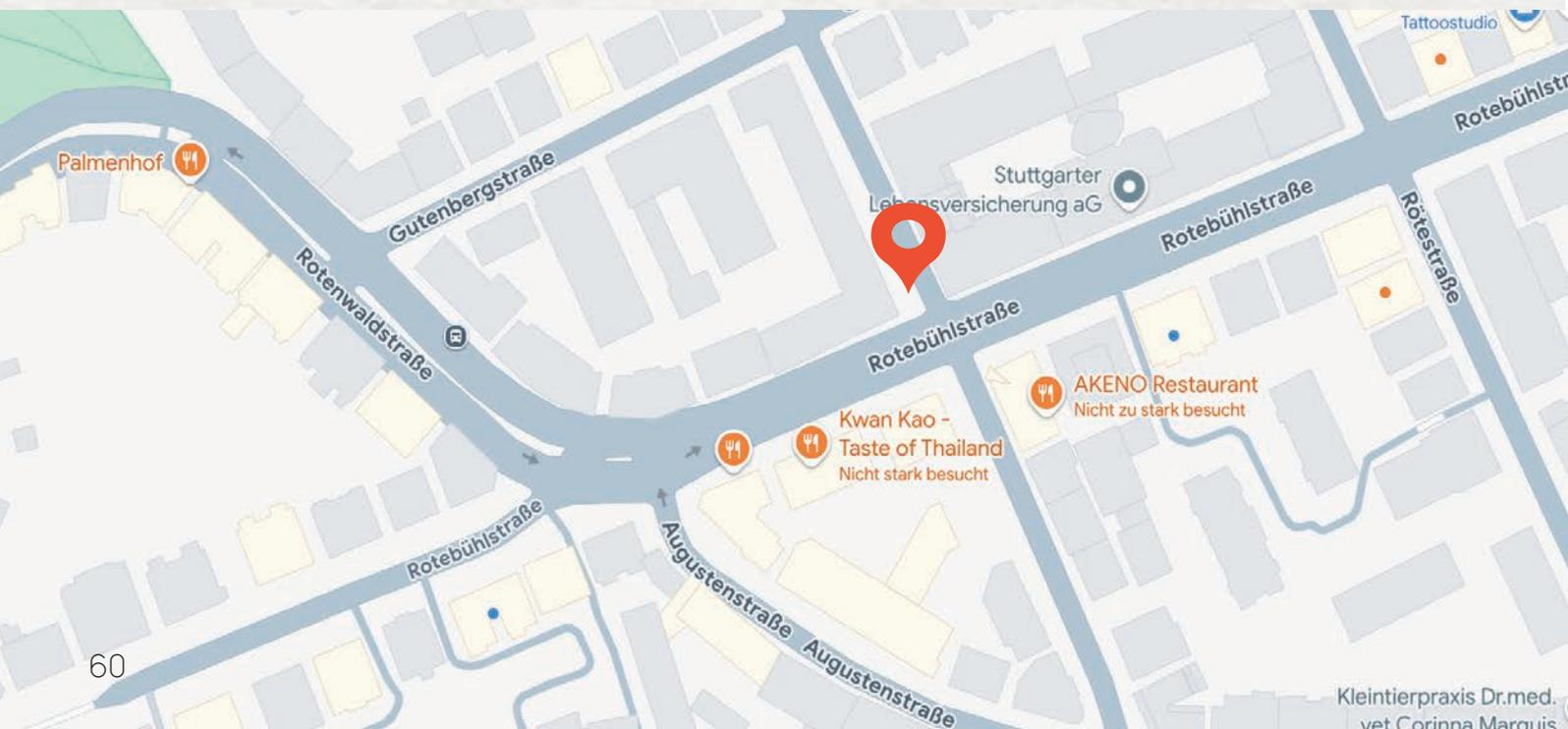
SEYFFERSTRASSE, SCHWABSTRASSE, 70197 STUTTGART



Säule
SW5.1



Säule
SW5.2





Säule
SW5.3



Säule
SW5.4

i

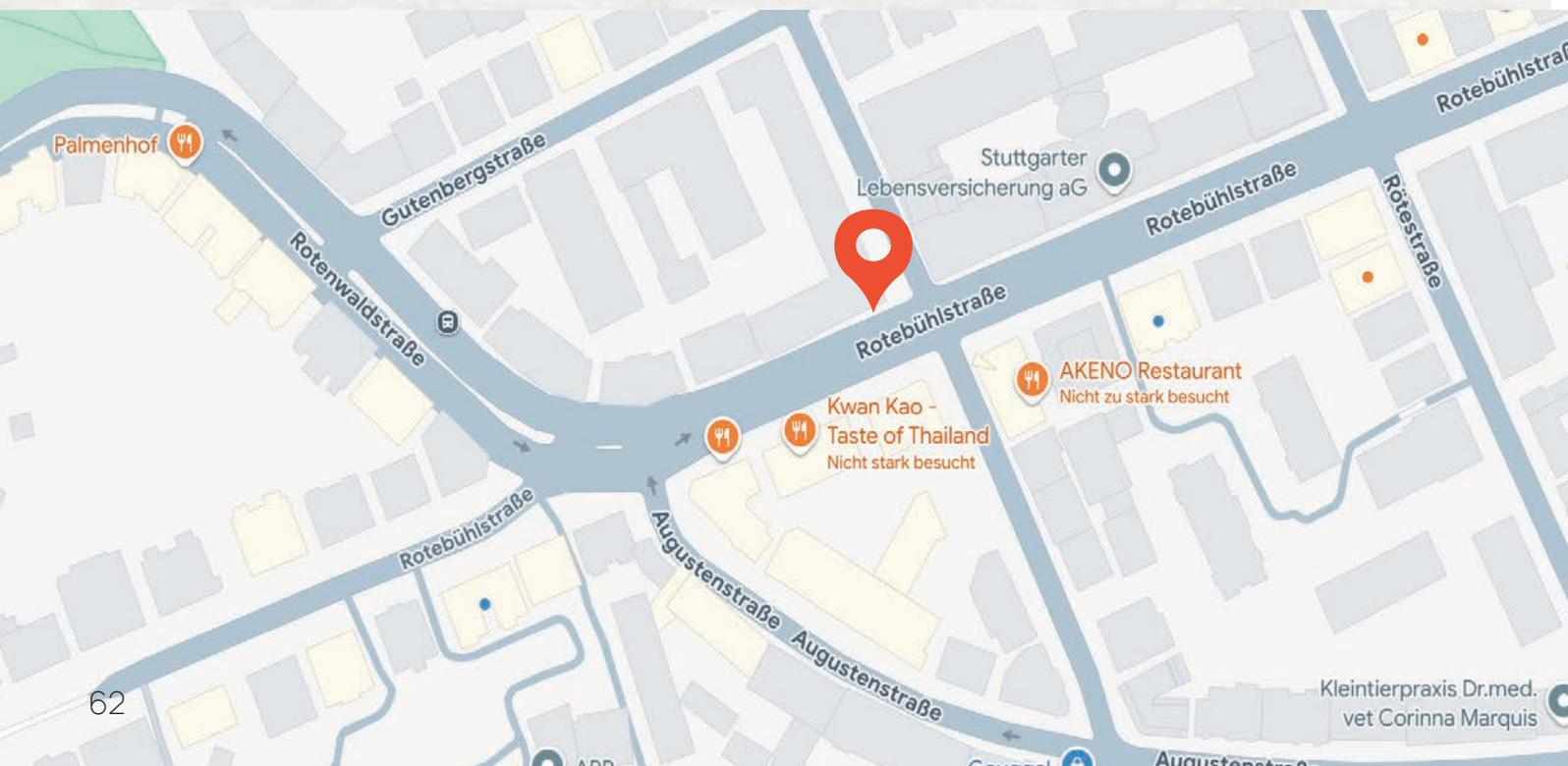
Die Seyfferstraße in Stuttgart ist ein **lebendiger Knotenpunkt im Stadtzentrum**, der **täglich von etwa 18.000 Menschen** frequentiert wird. Die Straße verbindet wichtige Verkehrsachsen und zieht Pendler, Anwohner sowie Besucher an, die **zahlreichen Geschäfte, Restaurants und Cafés** in der Umgebung nutzen. Besonders durch die Nähe zur S-Bahn-Station Stadtmitte und der guten Anbindung an den öffentlichen Nahverkehr, der täglich von **über 50% der Passanten genutzt wird**, bietet die Seyfferstraße eine ausgezeichnete Werbepattform. Marken, die eine urbane, kaufkräftige Zielgruppe ansprechen möchten, profitieren hier von einer hohen Reichweite und Sichtbarkeit.



Säule
SW6.1



Säule
SW6.2





Säule
SW6.3



Säule
SW6.4

i

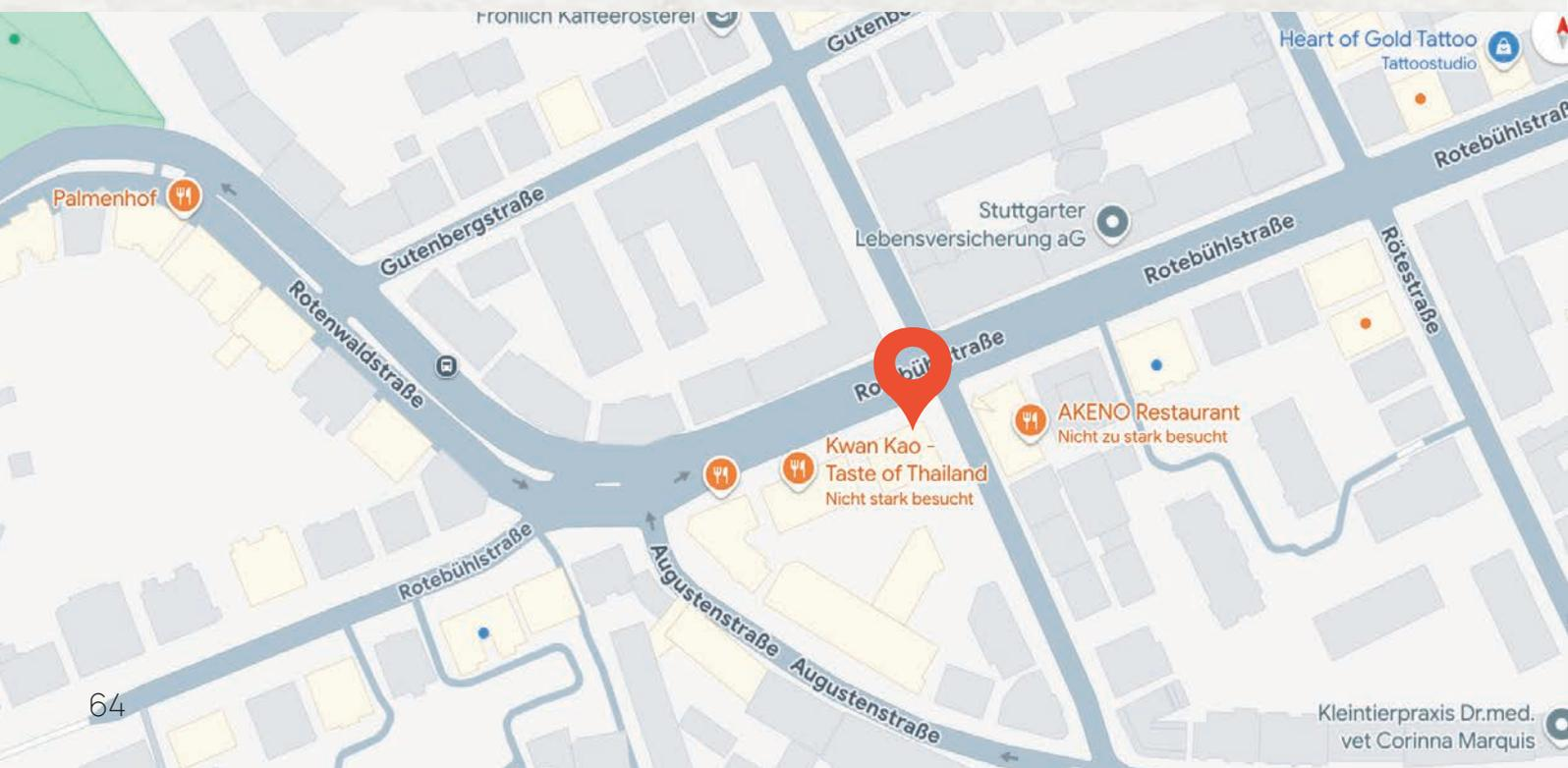
Die Seyfferstraße in Stuttgart ist ein **lebendiger Knotenpunkt im Stadtzentrum**, der **täglich von etwa 18.000 Menschen** frequentiert wird. Die Straße verbindet wichtige Verkehrsachsen und zieht Pendler, Anwohner sowie Besucher an, die **zahlreichen Geschäfte, Restaurants und Cafés** in der Umgebung nutzen. Besonders durch die Nähe zur S-Bahn-Station Stadtmitte und der guten Anbindung an den öffentlichen Nahverkehr, der **täglich von über 50% der Passanten genutzt wird**, bietet die Seyfferstraße eine ausgezeichnete Werbeplattform. Marken, die eine urbane, kaufkräftige Zielgruppe ansprechen möchten, profitieren hier von einer hohen Reichweite und Sichtbarkeit.



Säule SW7.1



Säule SW7.2





Säule
SW7.3



Säule
SW7.4

i

Die Seyfferstraße in Stuttgart ist ein **lebendiger Knotenpunkt im Stadtzentrum**, der **täglich von etwa 18.000 Menschen** frequentiert wird. Die Straße verbindet wichtige Verkehrsachsen und zieht Pendler, Anwohner sowie Besucher an, die **zahlreichen Geschäfte, Restaurants und Cafés** in der Umgebung nutzen. Besonders durch die Nähe zur S-Bahn-Station Stadtmitte und der guten Anbindung an den öffentlichen Nahverkehr, der **täglich von über 50% der Passanten genutzt wird**, bietet die Seyfferstraße eine ausgezeichnete Werbepattform. Marken, die eine urbane, kaufkräftige Zielgruppe ansprechen möchten, profitieren hier von einer hohen Reichweite und Sichtbarkeit.



Säule SW8.1



Säule SW8.2





Säule
SW8.3



Säule
SW8.4

i

Die Seyfferstraße in Stuttgart ist ein **lebendiger Knotenpunkt im Stadtzentrum**, der **täglich von etwa 18.000 Menschen** frequentiert wird. Die Straße verbindet wichtige Verkehrsachsen und zieht Pendler, Anwohner sowie Besucher an, die **zahlreichen Geschäfte, Restaurants und Cafés** in der Umgebung nutzen. Besonders durch die Nähe zur S-Bahn-Station Stadtmitte und der guten Anbindung an den öffentlichen Nahverkehr, der täglich von **über 50% der Passanten genutzt wird**, bietet die Seyfferstraße eine ausgezeichnete Werbepattform. Marken, die eine urbane, kaufkräftige Zielgruppe ansprechen möchten, profitieren hier von einer hohen Reichweite und Sichtbarkeit.

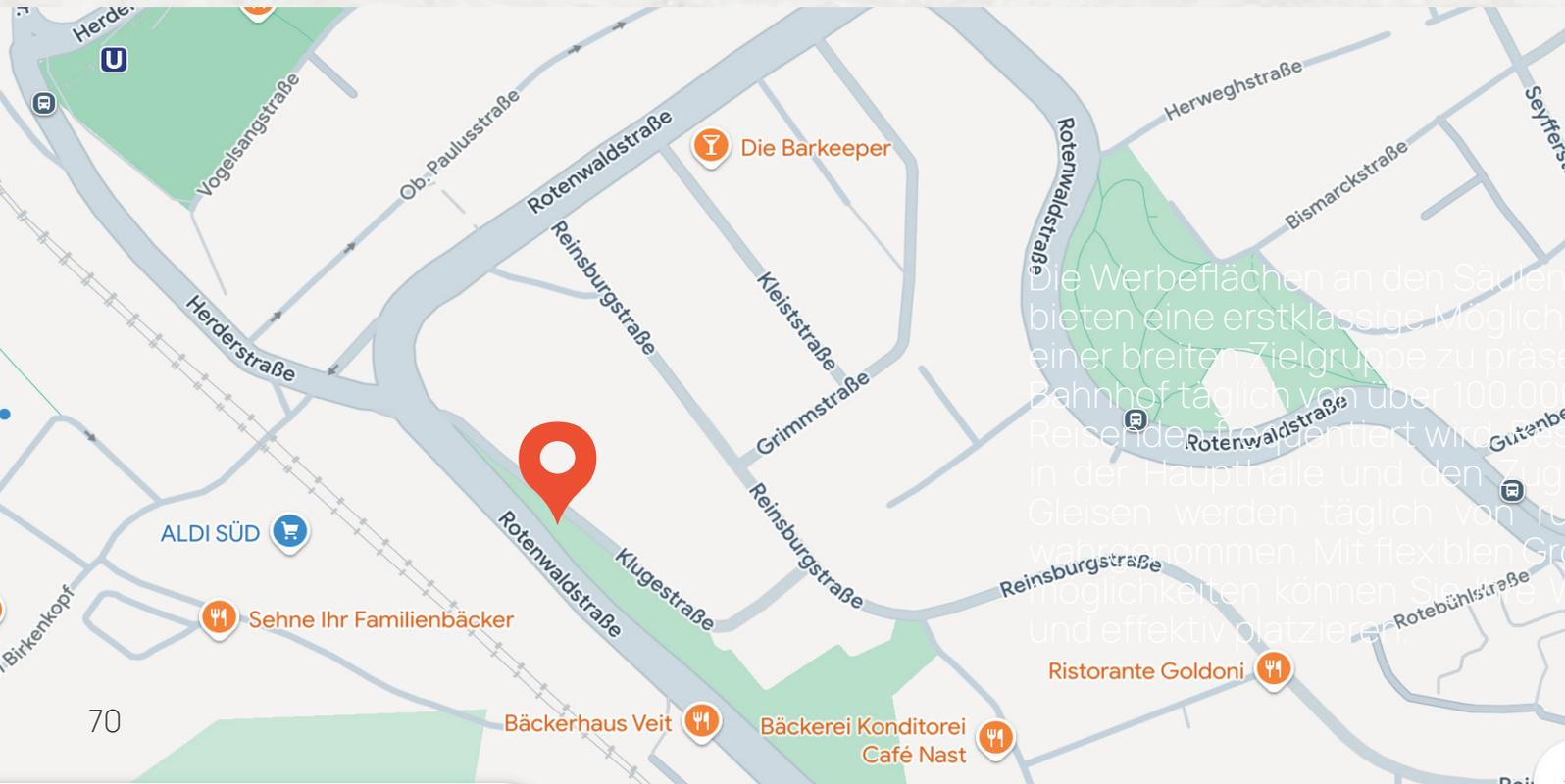
WESTBAHNHOF







Säule
WBL



Säule
WBL



i

Die Werbeflächen an den Säulen am Westbahnhof bieten eine erstklassige Möglichkeit, Ihre Marke einer breiten Zielgruppe zu präsentieren, da der Bahnhof täglich von **über 100.000 Pendlern und Reisenden** frequentiert wird. Besonders die Säulen in der Haupthalle und den Zugangsbereichen zu den Gleisen werden **täglich von rund 50.000 Passanten** wahrgenommen. Mit flexiblen Größen und Platzierungsmöglichkeiten können Sie Ihre Werbebotschaft gezielt und effektiv platzieren. Diese zentrale Lage ermöglicht es Ihnen, Ihre Zielgruppe in einem dynamischen und gut vernetzten Umfeld zu erreichen. Profitieren Sie von der hohen Passantenfrequenz und sichern Sie sich **maximale Sichtbarkeit** für Ihre Marke.